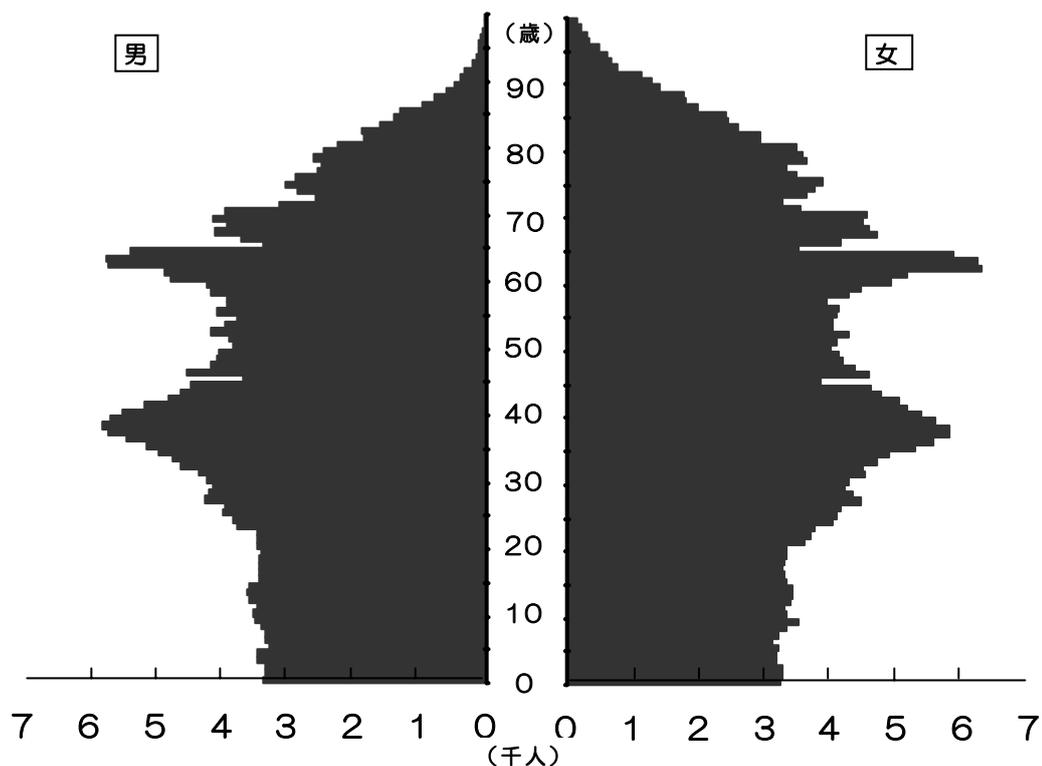


岡山市統計月報

平成23年9月号



岡山市

本月報の利用上の注意

本月報中の学区・町別住民基本台帳 世帯数・人口は、住民基本台帳を基に学区・町別に集計したものです。その中で、町別に**印がついている町は2学区以上にまたがった町で、その合計は、33～35ページに再掲しています。

なお、出石学区は平成14年4月から現在の岡山中央・鹿田学区への自由通学区となり世帯数・人口集計困難のため、旧表示のまま掲載しています。

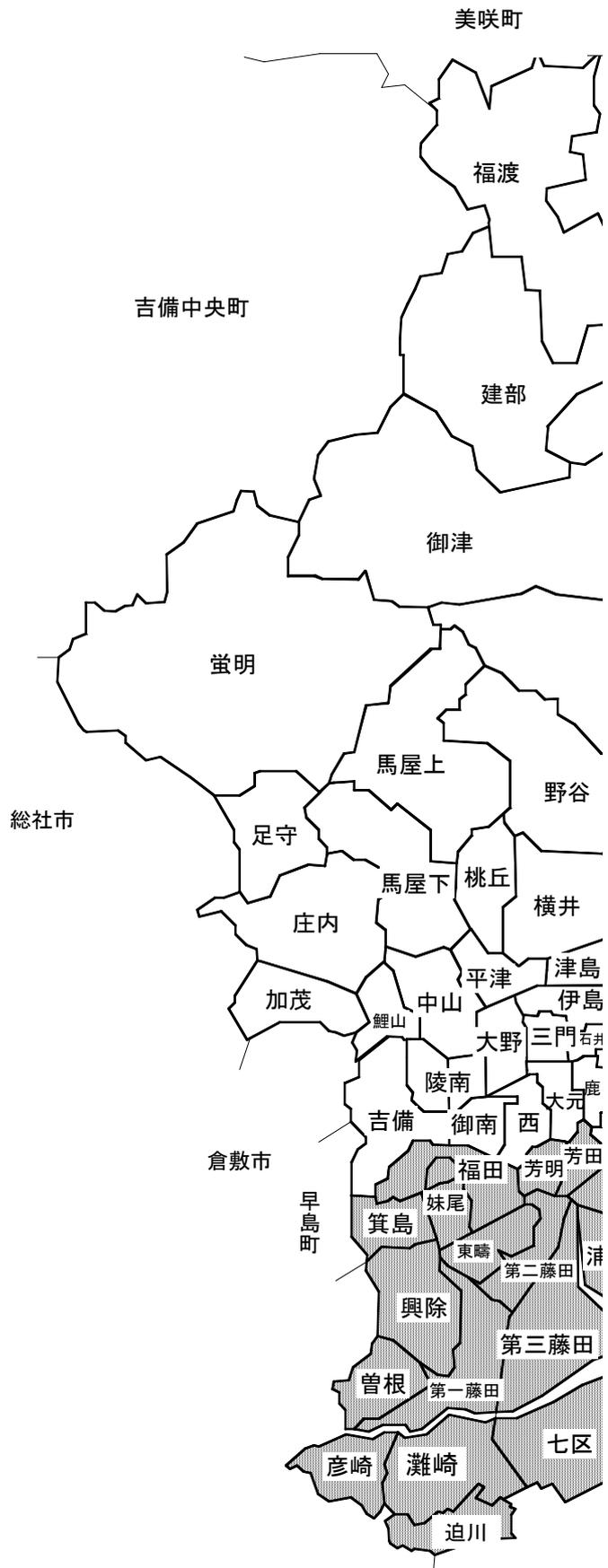
目 次

地域区割図	2
1 県内市町村別推計人口（平成23年7月1日現在）	4
2 行政区別住民基本台帳人口及び外国人登録人口（平成23年8月末）	6
3 年齢・男女別住民基本台帳人口（平成23年8月末）	8
4 中学校区別住民基本台帳 世帯数・人口（平成23年8月末）	10
5 小学校区・町丁別住民基本台帳 世帯数・人口（平成23年8月末）	12
6 気象	36
7 消費者物価指数（平成23年6月）	36
8 1世帯当たり1か月間の収入と支出（家計調査 平成23年6月）	37
9 小学校区・年齢別，男女別住民基本台帳人口（平成23年8月末）	38

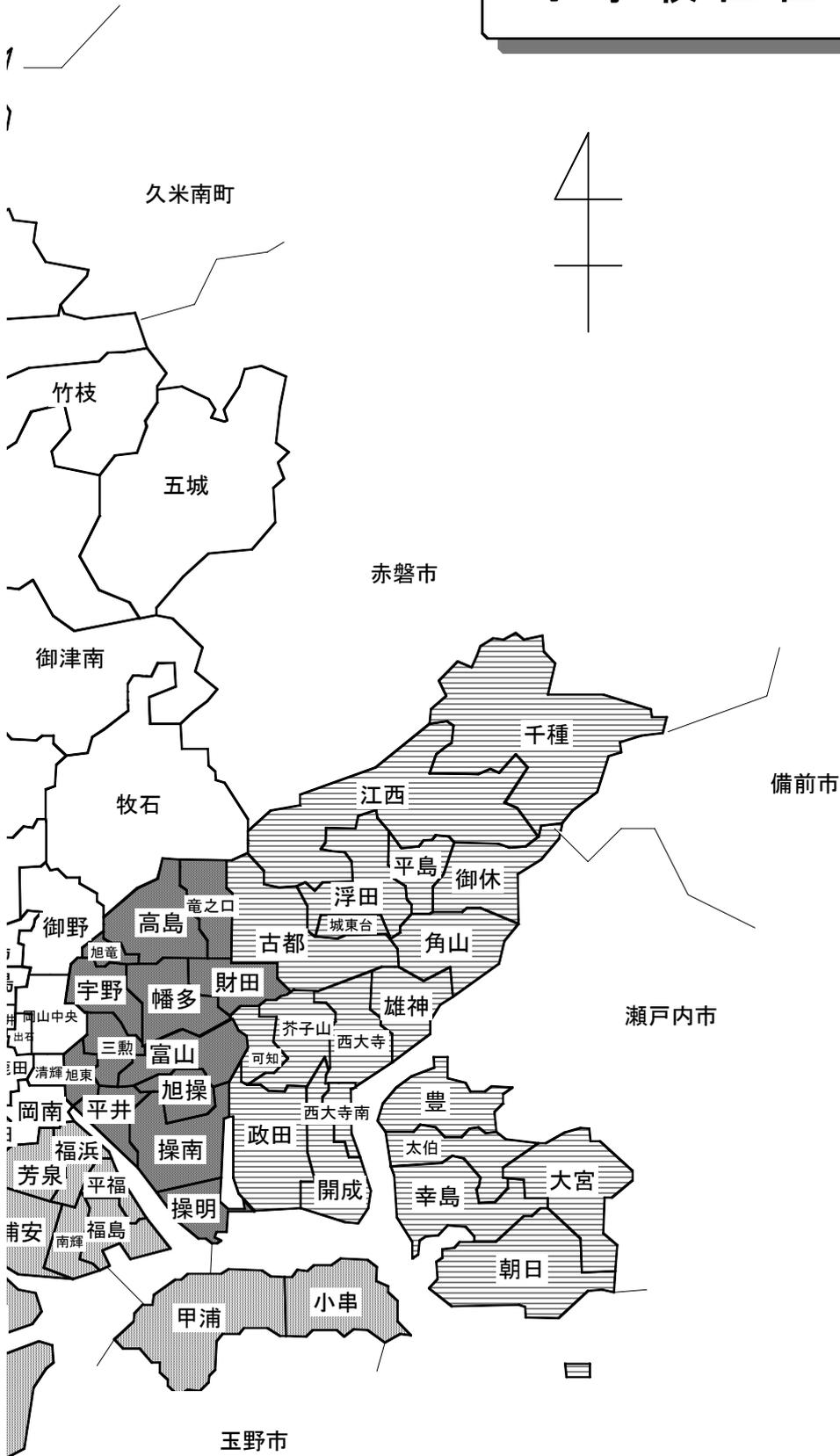
表紙のグラフ： 住民基本台帳人口による岡山市の人口ピラミッド(平成23年8月末)

凡 例

	北 区
	中 区
	東 区
	南 区



小学校区区割図



1 県内市町村別推計人口

市町村名	国勢調査人口		推 計 人 口		
	平成17年	平成22年 (速報値)	平成23年7月1日		
				男	女
県 計	1 957 264	1 944 986	1 940 276	930 013	1 010 263
市 計	1 831 820	1 824 079	1 820 155	872 971	947 184
郡 計	125 444	120 907	120 121	57 042	63 079
岡山市	696 172	709 622	710 373	340 860	369 513
北区	295 158	302 661	303 053	145 471	157 582
中区	139 029	142 244	142 645	68 400	74 245
東区	96 718	97 003	96 593	46 319	50 274
南区	165 267	167 714	168 082	80 670	87 412
倉敷市	469 377	475 421	476 152	230 917	245 235
津山市	110 569	106 525	105 756	50 086	55 670
玉野市	67 047	64 553	63 822	30 790	33 032
笠岡市	57 272	54 256	53 642	25 324	28 318
井原市	45 104	43 936	43 432	20 613	22 819
総社市	66 584	66 216	66 052	31 766	34 286
高梁市	38 799	34 977	34 605	16 546	18 059
新見市	36 073	33 865	33 391	15 770	17 621
備前市	40 241	37 830	37 380	17 723	19 657
瀬戸内市	39 081	37 858	37 814	17 812	20 002
赤磐市	43 913	43 476	43 302	20 484	22 818
真庭市	51 782	48 976	48 472	22 907	25 565
美作市	32 479	30 504	30 173	14 268	15 905
浅口市	37 327	36 064	35 789	17 105	18 684

市町村名	国勢調査人口		推 計 人 口		
	平成17年	平成22年 (速報値)	平成23年7月1日		
			男	女	
和気郡 和気町	16 180	15 362	15 300	7 192	8 108
都窪郡 早島町	11 921	12 218	12 161	5 846	6 315
浅口郡 里庄町	10 823	10 918	10 883	5 156	5 727
小田郡 矢掛町	15 713	15 094	15 025	7 082	7 943
真庭郡 新庄村	1 019	957	942	445	497
苫田郡 鏡野町	14 059	13 575	13 561	6 407	7 154
勝田郡 勝央町	11 263	11 198	11 156	5 320	5 836
勝田郡 奈義町	6 475	6 086	6 004	2 939	3 065
英田郡 西粟倉村	1 684	1 520	1 502	711	791
久米郡 久米南町	5 690	5 298	5 271	2 508	2 763
久米郡 美咲町	16 577	15 642	15 479	7 321	8 158
加賀郡 吉備中央町	14 040	13 039	12 837	6 115	6 722

資料 岡山県企画振興部統計管理課

(注) この推計人口は、直近の国勢調査結果にその後の住民基本台帳の異動数を増減したもので、住民基本台帳人口とは異なる。合併した市町については、国勢調査結果・推計人口ともに合併前市町のデータをそのまま合算している。

2 行政区別住民基本台帳人口及び外国人登録人口

平成23年8月末

区 分	人口総数 (b+c)	住 民 基 本 台 帳 人 口					
		世帯(a)	人口(b)			対前月増加数	
			男	女	世帯	人口	
岡山市計	701 264	298 485	691 541	332 305	359 236	222	342
北区 計	289 146	129 541	283 150	136 158	146 992	165	329
旧本庁管内	181 754	87 445	176 686	85 204	91 482	143	277
旧一宮支所	21 561	8 331	21 431	10 111	11 320	2	△ 28
旧津高支所	19 954	8 144	19 746	9 519	10 227	5	35
旧高松支所	17 850	6 599	17 794	8 530	9 264	△ 6	△ 4
旧吉備支所	24 572	9 646	24 432	11 809	12 623	22	65
旧足守支所	7 125	2 868	7 101	3 359	3 742	5	△ 9
御津支所	10 044	3 953	9 731	4 671	5 060	△ 8	△ 1
建部支所	6 286	2 555	6 229	2 955	3 274	2	△ 6
中区 計	143 291	61 727	141 907	67 158	74 749	2	23
東区 計	98 248	38 681	97 615	46 619	50 996	24	△ 19
旧西大寺支所	66 578	26 221	66 127	31 473	34 654	13	1
旧上道支所	16 697	6 412	16 603	8 024	8 579	12	△ 12
瀬戸支所	14 973	6 048	14 885	7 122	7 763	△ 1	△ 8
南区 計	170 579	68 536	168 869	82 370	86 499	31	9
旧本庁管内	94 660	40 200	93 555	45 868	47 687	△ 9	△ 7
旧児島支所	6 582	2 639	6 509	3 154	3 355	1	2
旧妹尾支所	14 776	5 811	14 640	7 075	7 565	10	12
旧福田支所	10 845	4 016	10 772	5 238	5 534	△ 2	3
旧興除支所	14 375	5 165	14 234	6 824	7 410	8	△ 7
旧藤田支所	13 123	4 930	13 019	6 401	6 618	7	0
旧灘崎支所	16 218	5 775	16 140	7 810	8 330	16	6

※1… 岡山中央, 伊島, 津島, 御野, 牧石, 石井, 三門, 大野, 出石, 鹿田,
大元, 清輝, 岡南, 西, 御南, 陵南の一部

※2… 旭東, 平井, 三勲, 宇野, 旭竜, 操南, 操明, 富山, 旭操, 財田, 竜之口,
高島, 幡多

1世帯 当たり 世帯員数 (b/a)	外国人登録人口(c)			面積 (km ²)	小 学 校 区 内 訳
	男	女			
2.32	9 723	4 411	5 312	789.91	
2.19	5 996	2 861	3 135	450.75	
2.02	5 068	2 392	2 676		※1
2.57	130	64	66		中山,馬屋下,平津,桃丘
2.42	208	113	95		野谷,横井,馬屋上
2.70	56	17	39		庄内,加茂,鯉山
2.53	140	57	83		吉備,陵南の一部
2.48	24	13	11		足守,蛍明
2.46	313	184	129		御津,御津南,五城
2.44	57	21	36		建部,竹枝,福渡
2.30	1 384	612	772	51.29	※2
2.52	633	231	402	160.42	
2.52	451	167	284		※3
2.59	94	48	46		浮田,平島,御休,角山,城東台
2.46	88	16	72		江西,千種
2.46	1 710	707	1 003	127.45	
2.33	1 105	444	661		※4
2.47	73	45	28		甲浦,小串
2.52	136	70	66		妹尾,箕島,福田の一部
2.68	73	36	37		福田の一部
2.76	141	39	102		興除,曾根,東疇
2.64	104	58	46		第一藤田,第二藤田,第三藤田
2.79	78	15	63		灘崎,迫川,七区,彦崎

※3… 古都,可知,芥子山,政田,開成,西大寺南,西大寺,雄神,豊,太伯,幸島,
朝日,大宮

※4… 福浜,平福,芳泉,浦安,福島,南輝,芳田,芳明

3 年齢・男女別住民基本台帳人口

年齢	計	男	女	年齢	計	男	女
総数	691 541	332 305	359 236				
0歳	6 594	3 372	3 222	30歳	8 491	4 221	4 270
1歳	6 600	3 334	3 266	31歳	8 855	4 357	4 498
2歳	6 626	3 361	3 265	32歳	9 104	4 626	4 478
3歳	6 640	3 471	3 169	33歳	9 449	4 750	4 699
4歳	6 643	3 468	3 175	34歳	9 834	4 970	4 864
5歳	6 464	3 282	3 182	35歳	10 402	5 137	5 265
6歳	6 439	3 344	3 095	36歳	10 958	5 433	5 525
7歳	6 552	3 358	3 194	37歳	11 506	5 725	5 781
8歳	6 739	3 413	3 326	38歳	11 593	5 798	5 795
9歳	7 006	3 513	3 493	39歳	11 274	5 703	5 571
10歳	6 844	3 524	3 320	40歳	10 864	5 502	5 362
11歳	6 764	3 464	3 300	41歳	10 320	5 181	5 139
12歳	6 973	3 602	3 371	42歳	9 827	4 813	5 014
13歳	7 022	3 621	3 401	43歳	9 378	4 615	4 763
14歳	7 000	3 597	3 403	44歳	9 068	4 481	4 587
15歳	6 746	3 439	3 307	45歳	7 517	3 696	3 821
16歳	6 713	3 439	3 274	46歳	9 100	4 533	4 567
17歳	6 705	3 454	3 251	47歳	8 534	4 175	4 359
18歳	6 744	3 453	3 291	48歳	8 263	4 083	4 180
19歳	6 743	3 413	3 330	49歳	8 162	4 055	4 107
20歳	6 794	3 474	3 320	50歳	7 836	3 842	3 994
21歳	7 063	3 460	3 603	51歳	7 973	3 881	4 092
22歳	7 169	3 478	3 691	52歳	8 442	4 166	4 276
23歳	7 526	3 778	3 748	53歳	7 992	3 963	4 029
24歳	7 847	3 827	4 020	54歳	7 787	3 759	4 028
25歳	8 057	3 988	4 069	55歳	8 159	4 075	4 084
26歳	8 082	3 942	4 140	56歳	8 049	3 940	4 109
27歳	8 686	4 251	4 435	57歳	7 841	3 913	3 928
28歳	8 513	4 193	4 320	58歳	8 439	4 173	4 266
29歳	8 344	4 146	4 198	59歳	8 671	4 223	4 448

(再掲)

区 分	人 口			構成比(%)		
	計	男	女	計	男	女
15歳未満 (年少人口)	100 906	51 724	49 182	14.59	15.57	13.69
15～64歳 (生産年齢人口)	440 307	218 020	222 287	63.67	65.61	61.88
65歳以上 (老年人口)	150 328	62 561	87 767	21.74	18.83	24.43

年齢	計	男	女	年齢	計	男	女
60歳	9 688	4 781	4 907	90歳	1 684	403	1 281
61歳	10 016	4 863	5 153	91歳	1 448	336	1 112
62歳	12 006	5 725	6 281	92歳	983	211	772
63歳	11 952	5 747	6 205	93歳	824	149	675
64歳	11 225	5 380	5 845	94歳	733	131	602
65歳	6 876	3 378	3 498	95歳	596	107	489
66歳	7 837	3 710	4 127	96歳	409	89	320
67歳	8 803	4 103	4 700	97歳	359	64	295
68歳	8 462	3 911	4 551	98歳	265	41	224
69歳	8 627	4 150	4 477	99歳	172	26	146
70歳	8 502	3 960	4 542	100歳	122	15	107
71歳	6 666	3 126	3 540	101歳	83	7	76
72歳	5 825	2 573	3 252	102歳	53	6	47
73歳	6 495	2 869	3 626	103歳	30	6	24
74歳	6 785	3 053	3 732	104歳	10	1	9
75歳	6 767	2 899	3 868	105歳	5	1	4
76歳	6 021	2 556	3 465	106歳	2	1	1
77歳	5 798	2 481	3 317	107歳	2	0	2
78歳	6 244	2 612	3 632	108歳	4	1	3
79歳	6 019	2 461	3 558	109歳	0	0	0
80歳	5 736	2 253	3 483	110歳以上	1	0	1
81歳	4 762	1 854	2 908		100906	51724	49182
82歳	4 803	1 875	2 928		440307	218020	222287
83歳	4 197	1 600	2 597		150328	62561	87767
84歳	3 815	1 387	2 428				
85歳	3 701	1 294	2 407				
86歳	2 936	961	1 975				
87歳	2 563	780	1 783				
88歳	2 394	621	1 773				
89歳	1 909	499	1 410				

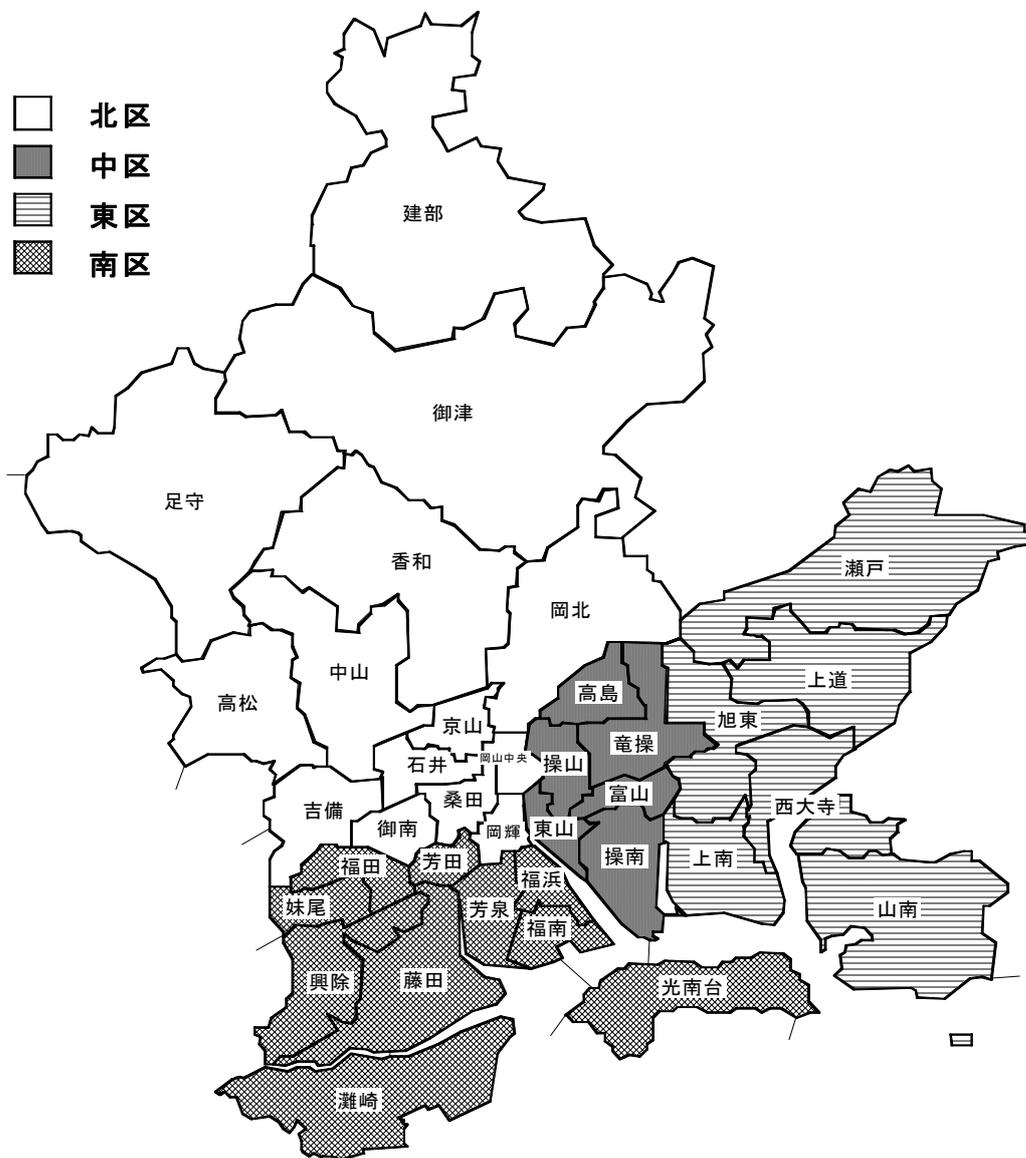
(指標)

平均年齢	43.8 歳	
中位数年齢	42.1 歳	
従属人口指数	57.06	:((年少人口+老年人口)÷生産年齢人口)×100
老年化指数	148.98	:(老年人口÷年少人口)×100
性比	92.50	:(男人口÷女人口)×100

(再掲)年齢(5歳階級), 男女別住民基本台帳人口

年齢	計	男	女	年齢	計	男	女
0～4	33 103	17 006	16 097	55～59	41 159	20 324	20 835
5～9	33 200	16 910	16 290	60～64	54 887	26 496	28 391
10～14	34 603	17 808	16 795	65～69	40 605	19 252	21 353
15～19	33 651	17 198	16 453	70～74	34 273	15 581	18 692
20～24	36 399	18 017	18 382	75～79	30 849	13 009	17 840
25～29	41 682	20 520	21 162	80～84	23 313	8 969	14 344
30～34	45 733	22 924	22 809	85～89	13 503	4 155	9 348
35～39	55 733	27 796	27 937	90～94	5 672	1 230	4 442
40～44	49 457	24 592	24 865	95～99	1 801	327	1 474
45～49	41 576	20 542	21 034	100～104	298	35	263
50～54	40 030	19 611	20 419	105～109	13	3	10
				110歳以上	1	0	1

4 中学校区別住民基本台帳世帯数・人口(平成23年8月末)



(行政区別五十音順)

中学校区名	世帯数	人口	男	女	区内に含まれる小学校区	
北区	足守	2 868	7 101	3 359	3 742	足守, 蛍明
	石井	11 357	22 399	10 617	11 782	石井, 三門, 大野
	岡山中央	10 114	17 861	8 163	9 698	岡山中央
	吉備	11 935	30 060	14 499	15 561	吉備, 陵南
	京山	11 225	24 116	11 780	12 336	伊島, 津島
	桑田	17 687	35 967	16 994	18 973	大元, 鹿田, 出石
	岡輝	12 458	21 513	10 329	11 184	岡南, 清輝
	岡北	10 301	21 009	10 586	10 423	牧石, 御野
	香和	8 144	19 746	9 519	10 227	野谷, 馬屋上, 横井
	高松	6 599	17 794	8 530	9 264	鯉山, 加茂, 庄内
	建部	2 555	6 229	2 955	3 274	福渡, 建部, 竹枝
	中山	8 331	21 431	10 111	11 320	中山, 平津, 桃丘, 馬屋下
	御津	3 953	9 731	4 671	5 060	御津, 五城, 御津南
	御南	12 014	28 193	14 045	14 148	御南, 西
中区	操南	10 065	25 372	12 174	13 198	旭操, 操南, 操明
	高島	8 137	18 922	8 942	9 980	高島, 旭竜
	富山	5 857	13 583	6 415	7 168	富山
	東山	8 641	18 438	8 651	9 787	旭東, 平井
	操山	13 788	29 786	13 869	15 917	三敷, 宇野
	竜操	15 239	35 806	17 107	18 699	竜之口, 幡多, 財田
東区	旭東	11 126	28 374	13 526	14 848	可知, 古都, 芥子山
	西大寺	9 055	21 794	10 336	11 458	西大寺南, 西大寺, 豊, 雄神
	山南	3 467	9 142	4 334	4 808	大宮, 太伯, 幸島, 朝日
	上道	6 412	16 603	8 024	8 579	角山, 城東台, 御休, 浮田, 平島
	上南	2 573	6 817	3 277	3 540	開成, 政田
	瀬戸	6 048	14 885	7 122	7 763	江西, 千種
南区	興除	5 165	14 234	6 824	7 410	曾根, 興除, 東疇
	光南台	2 639	6 509	3 154	3 355	甲浦, 小串
	妹尾	5 407	13 502	6 487	7 015	妹尾, 箕島
	灘崎	5 775	16 140	7 810	8 330	灘崎, 迫川, 七区, 彦崎
	福田	4 420	11 910	5 826	6 084	福田
	福南	7 467	17 412	8 432	8 980	福島, 南輝
	福浜	11 626	26 893	13 189	13 704	平福, 福浜
	藤田	4 930	13 019	6 401	6 618	第一藤田, 第二藤田, 第三藤田
	芳泉	11 484	27 655	13 578	14 077	浦安, 芳泉
	芳田	9 623	21 595	10 669	10 926	芳田, 芳明

5 小学校区・町別住民基本台帳世帯数・人口(平成23年8月末)

各小学校区の集計(学区名五十音順)

小学校区名	世帯数	人口	男	女
朝日	899	2 250	1 032	1 218
足守	1 125	3 004	1 412	1 592
石井	3 556	6 076	2 830	3 246
伊島	6 248	13 211	6 350	6 861
出石	1 979	3 514	1 511	2 003
浮田	1 468	3 836	1 826	2 010
宇野	8 671	18 605	8 718	9 887
浦安	2 990	7 479	3 702	3 777
大野	2 998	6 920	3 368	3 552
大宮	546	1 300	613	687
大元	7 110	15 901	7 709	8 192
岡山中央	10 114	17 861	8 163	9 698
雄神	1 307	2 901	1 364	1 537
開成	1 190	3 128	1 530	1 598
可知	3 740	9 165	4 251	4 914
加茂	1 684	4 658	2 244	2 414
吉備	6 816	16 933	8 156	8 777
旭操	3 506	8 581	4 059	4 522
旭東	3 082	5 740	2 620	3 120
旭竜	2 280	4 451	2 107	2 344
蛍明	1 743	4 097	1 947	2 150
芥子山	5 212	14 028	6 771	7 257
甲浦	1 963	4 924	2 400	2 524
江西	4 306	10 528	5 074	5 454
幸島	951	2 642	1 280	1 362
興除	1 608	4 553	2 169	2 384
岡南	8 016	14 541	7 060	7 481
小串	676	1 585	754	831
古都	2 174	5 181	2 504	2 677
五城	797	1 916	929	987
西大寺	4 139	9 563	4 482	5 081
西大寺南	1 737	4 465	2 188	2 277
財田	4 322	9 522	4 520	5 002
三勲	5 117	11 181	5 151	6 030
鹿田	8 598	16 552	7 774	8 778
庄内	3 592	9 603	4 588	5 015
城東台	1 324	3 732	1 798	1 934
清輝	4 442	6 972	3 269	3 703
妹尾	3 830	9 477	4 537	4 940
操南	3 278	8 422	4 069	4 353
操明	3 281	8 369	4 046	4 323
曾根	710	2 092	1 019	1 073
太伯	1 071	2 950	1 409	1 541
高島	5 857	14 471	6 835	7 636
竹枝	301	736	347	389
建部	1 328	3 383	1 625	1 758
竜之口	3 133	7 712	3 653	4 059

小学校区名	世帯数	人口	男	女	
第一藤田	1 227	3 533	1 749	1 784	
第二藤田	2 671	6 698	3 270	3 428	
第三藤田	1 032	2 788	1 382	1 406	
千種	1 742	4 357	2 048	2 309	
中山	4 194	10 805	5 160	5 645	
津島	4 977	10 905	5 430	5 475	
角山	509	1 261	608	653	
富山	5 857	13 583	6 415	7 168	
豊	1 872	4 865	2 302	2 563	
灘崎	1 847	5 336	2 554	2 782	
七区	1 266	3 608	1 748	1 860	
南輝	4 625	10 867	5 216	5 651	
西	7 294	16 634	8 256	8 378	
野谷	1 210	3 039	1 430	1 609	
迫川	695	1 798	861	937	
幡多	7 784	18 572	8 934	9 638	
東疇	2 847	7 589	3 636	3 953	
彦崎	1 967	5 398	2 647	2 751	
平井	5 559	12 698	6 031	6 667	
平島	2 045	5 093	2 492	2 601	
平津	1 534	3 755	1 751	2 004	
平福	4 198	10 213	5 028	5 185	
福島	2 842	6 545	3 216	3 329	
福田	4 420	11 910	5 826	6 084	
福浜	7 428	16 680	8 161	8 519	
福渡	926	2 110	983	1 127	
芳泉	8 494	20 176	9 876	10 300	
芳明	4 890	11 067	5 431	5 636	
牧石	3 849	7 868	3 985	3 883	
政田	1 383	3 689	1 747	1 942	
馬屋上	404	1 076	507	569	
馬屋下	908	2 368	1 102	1 266	
三門	4 803	9 403	4 419	4 984	
箕島	1 577	4 025	1 950	2 075	
御津	1 716	3 995	1 906	2 089	
御津南	1 440	3 820	1 836	1 984	
御南	4 720	11 559	5 789	5 770	
御野	6 452	13 141	6 601	6 540	
御休	1 066	2 681	1 300	1 381	
桃丘	1 695	4 503	2 098	2 405	
横井	6 530	15 631	7 582	8 049	
芳田	4 733	10 528	5 238	5 290	
鯉山	1 323	3 533	1 698	1 835	
陵南	5 119	13 127	6 343	6 784	

小学校区・町別住民基本台帳 世帯数・人口(平成23年8月末)

学区名	町名	世帯数	人口	男	女	
岡山中央学区	北区石関町	77	146	61	85	
	北区出石町一丁目	196	360	154	206	
	北区出石町二丁目	119	249	115	134	
	北区岩田町	152	256	136	120	
	北区内山下一丁目	345	556	257	299	
	北区内山下二丁目	146	272	119	153	
	北区表町一丁目	262	559	261	298	
	北区表町二丁目	200	378	165	213	
	北区表町三丁目	634	1 035	441	594	
	北区京橋町	306	512	245	267	
	北区京橋南町	**	35	46	20	26
	北区後樂園	1	2	1	1	
	北区国体町	546	1 087	471	616	
	北区田町一丁目	275	462	217	245	
	北区田町二丁目	219	314	164	150	
	北区中央町	203	315	160	155	
	北区天神町	210	398	153	245	
	北区磨屋町	129	227	97	130	
	北区富田町一丁目	410	635	323	312	
	北区富田町二丁目	258	428	197	231	
	北区中山下一丁目	312	553	249	304	
	北区中山下二丁目	316	542	260	282	
	北区野田屋町一丁目	379	718	318	400	
	北区野田屋町二丁目	340	516	220	296	
	北区蕃山町	191	356	163	193	
	北区番町一丁目	341	604	257	347	
	北区番町二丁目	259	524	235	289	
	北区広瀬町	469	899	409	490	
	北区兵団	253	471	262	209	
	北区平和町	203	342	148	194	
	北区奉還町一丁目	**	349	643	279	364
	北区奉還町二丁目	**	24	41	15	26
	北区丸の内一丁目	161	259	106	153	
	北区丸の内二丁目	136	248	109	139	
	北区南方一丁目	110	214	99	115	
	北区南方二丁目	148	257	125	132	
	北区南方三丁目	272	502	234	268	
	北区南方四丁目	**	181	282	150	132
	北区南方五丁目	313	551	282	269	
	北区弓之町	634	1 102	486	616	
	<小学校区計>		10 114	17 861	8 163	9 698
伊島学区	北区伊島北町	53	148	74	74	
	北区伊島町一丁目	412	1 069	546	523	
	北区伊島町二丁目	745	1 837	875	962	
	北区伊島町三丁目	313	529	292	237	
	北区いずみ町	357	845	496	349	
	北区伊福町一丁目	175	321	136	185	
	北区伊福町二丁目	478	855	338	517	
	北区伊福町三丁目	647	1 353	606	747	
	北区伊福町四丁目	273	489	265	224	
	北区絵図町	121	222	103	119	
	北区京山一丁目	200	484	232	252	
	北区京山二丁目	148	400	192	208	

小学校区名	町名	世帯数	人口	男	女	
伊島学区 (続き)	北区清心町	316	576	250	326	
	北区谷万成一丁目	623	1 100	541	559	
	北区谷万成二丁目	172	360	166	194	
	北区津倉町一丁目	141	294	132	162	
	北区津倉町二丁目	**	147	298	153	145
	北区津島京町一丁目	71	182	93	89	
	北区奉還町三丁目	**	83	198	87	111
	北区奉還町四丁目	**	109	222	94	128
	北区万成西町	381	826	405	421	
	北区万成東町	264	558	250	308	
	北区三門東町	**	19	45	24	21
	<小学校区計>		6 248	13 211	6 350	6 861
	津島学区	北区津島京町二丁目	171	365	182	183
		北区津島京町三丁目	213	356	197	159
北区津島桑の木町		267	672	362	310	
北区津島笹が瀬		420	680	357	323	
北区津島中一丁目		261	635	349	286	
北区津島新野一丁目		270	578	279	299	
北区津島新野二丁目		212	463	224	239	
北区津島西坂一丁目		209	548	272	276	
北区津島西坂二丁目		523	1 287	609	678	
北区津島西坂三丁目		146	373	173	200	
北区津島福居一丁目		627	1 404	698	706	
北区津島福居二丁目		502	915	457	458	
北区津島本町		492	1 158	560	598	
北区津島南一丁目		311	712	344	368	
北区津島南二丁目		353	759	367	392	
<小学校区計>		4 977	10 905	5 430	5 475	
御野学区	北区学南町一丁目	516	1 051	539	512	
	北区学南町二丁目	570	1 077	526	551	
	北区学南町三丁目	394	837	412	425	
	北区北方一丁目	449	929	444	485	
	北区北方二丁目	316	768	351	417	
	北区北方三丁目	379	857	433	424	
	北区北方四丁目	116	274	135	139	
	北区宿	543	980	570	410	
	北区宿本町	210	407	228	179	
	北区津島中三丁目	16	28	14	14	
	北区津島東一丁目	74	129	64	65	
	北区津島東二丁目	377	766	388	378	
	北区津島東三丁目	135	272	138	134	
	北区津島東四丁目	392	730	363	367	
	北区中井町一丁目	198	388	176	212	
	北区中井町二丁目	321	676	319	357	
	北区半田町	234	504	259	245	
	北区法界院	152	365	196	169	
	北区南方四丁目	**	49	64	34	30
	北区三野一丁目	6	9	6	3	
	北区三野二丁目	252	522	247	275	
	北区三野三丁目	258	549	300	249	
	北区三野本町	40	67	38	29	
	北区大和町一丁目	251	472	224	248	
	北区大和町二丁目	200	416	195	221	
	北区理大町	4	4	2	2	

小学校区名	町名	世帯数	人口	男	女
御野学区 (続き)	<小学校区計>	6 452	13 141	6 601	6 540
牧石学区	北区金山寺	47	87	43	44
	北区祇園	477	478	260	218
	北区高野尻	8	11	5	6
	北区下牧	93	212	107	105
	北区玉柏	1 019	2 323	1 171	1 152
	北区中原	427	894	477	417
	北区中牧	74	163	75	88
	北区畑鮎	79	143	70	73
	北区原	466	981	477	504
	北区牟佐	1 159	2 576	1 300	1 276
	<小学校区計>	3 849	7 868	3 985	3 883
石井学区	北区駅元町	375	622	309	313
	北区寿町	237	372	154	218
	北区島田本町一丁目	319	584	275	309
	北区島田本町二丁目	125	259	124	135
	北区昭和町	387	627	293	334
	北区富町一丁目	569	977	466	511
	北区富町二丁目	417	670	332	338
	北区奉還町一丁目	**	64	37	60
	北区奉還町二丁目	**	288	237	273
	北区奉還町三丁目	**	339	263	330
	北区奉還町四丁目	**	436	340	425
<小学校区計>	3 556	6 076	2 830	3 246	
三門学区	北区葵町	212	331	161	170
	北区岩井一丁目	131	274	131	143
	北区岩井二丁目	152	289	143	146
	北区岩井宮裏	56	92	44	48
	北区関西町	245	463	224	239
	北区下伊福一丁目	185	330	153	177
	北区下伊福二丁目	297	532	255	277
	北区下伊福上町	300	556	268	288
	北区下伊福西町	375	723	316	407
	北区下伊福本町	409	787	369	418
	北区高柳西町	451	1 005	488	517
	北区高柳東町	283	550	277	273
	北区大安寺南町一丁目	**	139	158	164
	北区津倉町二丁目	**	40	29	38
	北区西崎一丁目	484	1 045	465	580
	北区西崎二丁目	301	633	310	323
	北区西崎本町	236	445	192	253
	北区三門中町	148	267	124	143
	北区三門西町	191	361	173	188
	北区三門東町	**	168	331	139
<小学校区計>	4 803	9 403	4 419	4 984	
大野学区	北区北長瀬本町	610	1 351	685	666
	北区大安寺中町	360	764	378	386
	北区大安寺西町	91	228	107	121
	北区大安寺東町	606	1 425	686	739
	北区大安寺南町一丁目	**	235	260	274
	北区大安寺南町二丁目	214	536	242	294
北区西野山町	2	7	3	4	

小学校区名	町名	世帯数	人口	男	女	
大野学区 (続き)	北区野殿西町	8	25	11	14	
	北区野殿東町	169	445	218	227	
	北区東野山町	87	231	108	123	
	北区日吉町	56	158	76	82	
	北区矢坂西町	52	112	52	60	
	北区矢坂東町	187	381	189	192	
	北区矢坂本町	321	723	353	370	
	<小学校区計>	2 998	6 920	3 368	3 552	
出石学区	北区駅前町一丁目	98	193	85	108	
	北区駅前町二丁目	159	260	111	149	
	北区桑田町	646	1 230	532	698	
	北区幸町	340	557	243	314	
	北区下石井二丁目	116	210	88	122	
	北区錦町	62	98	36	62	
	北区本町	143	271	121	150	
	北区柳町一丁目	237	373	165	208	
	北区柳町二丁目	178	322	130	192	
	<小学校区計>	1 979	3 514	1 511	2 003	
鹿田学区	北区大元駅前	184	346	165	181	
	北区春日町	336	460	200	260	
	北区厚生町一丁目	162	323	146	177	
	北区厚生町二丁目	456	839	389	450	
	北区厚生町三丁目	112	218	102	116	
	北区鹿田町一丁目	334	607	262	345	
	北区鹿田町二丁目	80	93	23	70	
	北区鹿田本町	202	328	169	159	
	北区新屋敷町一丁目	221	494	229	265	
	北区新屋敷町二丁目	187	483	240	243	
	北区新屋敷町三丁目	275	593	277	316	
	北区大学町	189	322	152	170	
	北区大供一丁目	220	379	155	224	
	北区大供二丁目	468	789	364	425	
	北区大供三丁目	82	135	62	73	
	北区大供表町	483	937	439	498	
	北区大供本町	53	100	44	56	
	北区中島田町一丁目	192	476	224	252	
	北区中島田町二丁目	118	248	118	130	
	北区西島田町	143	283	133	150	
	北区西之町	403	740	353	387	
	北区西古松	**	302	670	333	337
	北区東島田町一丁目	348	620	301	319	
	北区東島田町二丁目	307	600	285	315	
	北区東古松	253	516	255	261	
	北区東古松一丁目	420	724	325	399	
	北区東古松二丁目	767	1 665	800	865	
	北区東古松三丁目	342	739	346	393	
	北区東古松四丁目	390	646	320	326	
	北区東古松五丁目	375	799	386	413	
	北区東古松南町	194	380	177	203	
	<小学校区計>	8 598	16 552	7 774	8 778	
	大元学区	北区今二丁目	**	126	294	154
北区大元一丁目			351	766	362	404
北区大元二丁目			272	469	250	219

小学校区名	町名	世帯数	人口	男	女		
大元学区 (続き)	北区大元上町	96	229	110	119		
	北区上中野一丁目	262	603	296	307		
	北区上中野二丁目	540	1 436	691	745		
	北区下中野	**	1 076	2 334	1 123	1 211	
	北区西古松	**	692	1 474	749	725	
	北区西古松一丁目	719	1 603	743	860		
	北区西古松二丁目	468	971	467	504		
	北区西古松西町	452	1 185	563	622		
	北区野田一丁目	546	1 289	634	655		
	北区野田二丁目	387	772	367	405		
	北区野田三丁目	352	792	413	379		
	北区野田四丁目	402	835	397	438		
	北区野田五丁目	369	849	404	445		
	<小学校区計>		7 110	15 901	7 709	8 192	
	清輝学区	北区旭町	**	100	171	87	84
		北区天瀬		223	379	177	202
北区天瀬南町			196	323	135	188	
北区岡町			622	923	464	459	
北区奥田一丁目		**	92	143	73	70	
北区奥田本町		**	96	153	68	85	
北区京橋南町		**	101	173	71	102	
北区京町			369	504	232	272	
北区下内田町			61	115	47	68	
北区新道			160	267	132	135	
北区清輝橋一丁目			258	447	217	230	
北区清輝橋二丁目			211	337	142	195	
北区清輝橋三丁目			395	522	251	271	
北区清輝橋四丁目		**	217	338	163	175	
北区清輝本町			282	446	202	244	
北区船頭町			124	240	118	122	
北区東中央町			136	216	104	112	
北区二日市町		**	202	358	180	178	
北区舟橋町			147	263	128	135	
北区南中央町			393	566	237	329	
北区山科町		57	88	41	47		
<小学校区計>		4 442	6 972	3 269	3 703		
岡南学区	北区青江一丁目		336	555	269	286	
	北区青江二丁目		223	371	157	214	
	北区青江三丁目		564	954	478	476	
	北区青江四丁目		458	902	446	456	
	北区青江五丁目		424	800	391	409	
	北区旭本町		441	803	359	444	
	北区旭町	**	17	39	16	23	
	北区奥田一丁目	**	291	455	210	245	
	北区奥田二丁目		319	589	269	320	
	北区奥田西町		422	788	406	382	
	北区奥田本町	**	528	861	422	439	
	北区奥田南町		294	570	280	290	
	北区御舟入町		23	35	15	20	
	北区神田町一丁目		480	856	423	433	
	北区神田町二丁目		363	623	312	311	
	北区岡南町一丁目		274	482	234	248	
	北区岡南町二丁目		100	163	86	77	
	北区清輝橋四丁目	**	1	1	0	1	

小学校区名	町名	世帯数	人口	男	女	
岡南学区 (続き)	北区十日市中町	355	696	338	358	
	北区十日市西町	361	658	323	335	
	北区十日市東町	369	630	314	316	
	北区富田	928	1 844	880	964	
	北区七日市西町	358	696	354	342	
	北区七日市東町	81	164	76	88	
	北区二日市町	**	6	6	2	4
	<小学校区計>		8 016	14 541	7 060	7 481
西学区	北区今一丁目	186	405	203	202	
	北区今二丁目	**	210	473	244	229
	北区今三丁目	357	919	453	466	
	北区今四丁目	304	712	356	356	
	北区今五丁目	338	835	413	422	
	北区今六丁目	387	722	370	352	
	北区今七丁目	381	863	430	433	
	北区今八丁目	356	644	321	323	
	北区今村	128	262	133	129	
	北区北長瀬	5	11	5	6	
	北区北長瀬表町一丁目	12	32	15	17	
	北区北長瀬表町二丁目	243	480	235	245	
	北区北長瀬表町三丁目	**	138	266	132	134
	北区下中野	**	589	1 264	631	633
	北区辰巳	898	2 200	1 084	1 116	
	北区田中	**	66	105	54	51
	北区問屋町	355	1 065	519	546	
	北区中仙道	112	282	131	151	
	北区中仙道一丁目	428	1 011	487	524	
	北区中仙道二丁目	**	351	902	427	475
	北区平田	1 450	3 181	1 613	1 568	
	<小学校区計>		7 294	16 634	8 256	8 378
	御南学区	北区今保	1 454	3 883	1 861	2 022
北区北長瀬表町三丁目		**	181	408	209	199
北区久米		**	527	1 307	647	660
北区田中		**	1 944	4 503	2 352	2 151
北区中仙道二丁目		**	130	274	130	144
北区西長瀬		484	1 184	590	594	
<小学校区計>			4 720	11 559	5 789	5 770
陵南学区	北区久米	**	167	411	207	204
	北区白石	687	1 740	829	911	
	北区白石西新町	329	767	368	399	
	北区白石東新町	158	363	172	191	
	北区西花尻	273	693	331	362	
	北区花尻	78	191	89	102	
	北区花尻あかね町	200	497	226	271	
	北区花尻ききょう町	355	862	411	451	
	北区花尻みどり町	315	797	388	409	
	北区東花尻	910	2 369	1 179	1 190	
	北区平野	**	1 647	4 437	2 143	2 294
	<小学校区計>		5 119	13 127	6 343	6 784
	中山学区	北区一宮	1 466	3 663	1 695	1 968
北区尾上		727	1 882	921	961	
北区辛川市場		652	1 722	825	897	

小学校区名	町名	世帯数	人口	男	女	
中山学区 (続き)	北区西辛川	1 349	3 538	1 719	1 819	
	<小学校区計>	4 194	10 805	5 160	5 645	
馬屋下学区	北区大窪	528	1 345	619	726	
	北区長野	36	92	44	48	
	北区芳賀	**	115	353	170	183
	北区福谷	74	176	87	89	
	北区松尾	129	338	153	185	
	北区横尾	26	64	29	35	
	<小学校区計>	908	2 368	1 102	1 266	
桃丘学区	北区佐山	565	1 469	701	768	
	北区芳賀	**	1 130	3 034	1 397	1 637
	<小学校区計>	1 695	4 503	2 098	2 405	
平津学区	北区一宮山崎	85	242	125	117	
	北区今岡	325	833	387	446	
	北区首部	206	470	216	254	
	北区檜津	918	2 210	1 023	1 187	
	<小学校区計>	1 534	3 755	1 751	2 004	
野谷学区	北区栢谷	469	1 189	556	633	
	北区菅野	458	1 149	548	601	
	北区高野	25	62	31	31	
	北区吉宗	258	639	295	344	
	<小学校区計>	1 210	3 039	1 430	1 609	
横井学区	北区田益	607	1 430	675	755	
	北区津高	2 261	4 996	2 403	2 593	
	北区津高台一丁目	239	714	344	370	
	北区津高台二丁目	203	615	304	311	
	北区津高台三丁目	105	319	166	153	
	北区津高台四丁目	152	507	243	264	
	北区富原	1 078	2 396	1 209	1 187	
	北区横井上	1 885	4 654	2 238	2 416	
	<小学校区計>	6 530	15 631	7 582	8 049	
馬屋上学区	北区田原	143	363	169	194	
	北区富吉	145	382	177	205	
	北区日忘寺	61	154	74	80	
	北区三和	55	177	87	90	
	<小学校区計>	404	1 076	507	569	
庄内学区	北区大崎	59	164	77	87	
	北区小山	595	1 841	874	967	
	北区下土田	82	200	83	117	
	北区高塚	42	120	52	68	
	北区高松	446	1 095	522	573	
	北区高松稲荷	151	359	176	183	
	北区高松田中	90	265	119	146	
	北区高松原古才	550	1 434	691	743	
	北区立田	184	476	221	255	
	北区平山	534	1 374	655	719	
	北区福崎	65	169	76	93	
	北区三手	177	479	228	251	
	北区門前	540	1 434	720	714	

小学校区名	町名	世帯数	人口	男	女	
庄内学区 (続き)	北区和井元	77	193	94	99	
	<小学校区計>	3 592	9 603	4 588	5 015	
加茂学区	北区加茂	775	2 179	1 080	1 099	
	北区新庄上	208	519	237	282	
	北区新庄下	231	640	306	334	
	北区惣爪	276	750	354	396	
	北区津寺	194	570	267	303	
	<小学校区計>	1 684	4 658	2 244	2 414	
鯉山学区	北区吉備津	1 323	3 533	1 698	1 835	
	<小学校区計>	1 323	3 533	1 698	1 835	
吉備学区	北区大内田	140	337	161	176	
	北区川入	710	1 967	961	1 006	
	北区中撫川	370	984	482	502	
	北区撫川	1 652	4 046	1 976	2 070	
	北区庭瀬	1 909	4 475	2 102	2 373	
	北区納所	49	146	70	76	
	北区延友	492	1 220	587	633	
	北区平野	**	1 494	3 758	1 817	1 941
	<小学校区計>	6 816	16 933	8 156	8 777	
足守学区	北区足守	697	1 834	871	963	
	北区上土田	63	195	98	97	
	北区下足守	365	975	443	532	
	<小学校区計>	1 125	3 004	1 412	1 592	
蛭明学区	北区粟井	343	644	343	301	
	北区石妻	40	98	44	54	
	北区大井	338	789	364	425	
	北区掛畑	31	75	31	44	
	北区上高田	94	217	104	113	
	北区河原	67	180	79	101	
	北区苔山	26	49	27	22	
	北区下高田	94	261	124	137	
	北区庄田	20	43	20	23	
	北区杉谷	41	91	38	53	
	北区西山内	91	221	100	121	
	北区東山内	141	378	179	199	
	北区日近	155	389	169	220	
	北区間倉	51	140	68	72	
	北区真星	52	122	57	65	
	北区山上	89	229	121	108	
	北区吉	70	171	79	92	
<小学校区計>	1 743	4 097	1 947	2 150		
御津学区	北区御津宇甘	88	195	92	103	
	北区御津宇垣	**	105	261	131	130
	北区御津鹿瀬	93	175	89	86	
	北区御津勝尾	24	43	21	22	
	北区御津金川	387	941	449	492	
	北区御津川高	**	10	24	16	8
	北区御津草生	159	392	176	216	
	北区御津虎倉	99	200	94	106	
北区御津紙工	276	618	272	346		

小学校区名	町名	世帯数	人口	男	女	
御津学区 (続き)	北区御津下田	155	366	187	179	
	北区御津高津	133	359	169	190	
	北区御津中泉	81	220	111	109	
	北区御津矢原	**	106	201	99	102
	<小学校区計>		1 716	3 995	1 906	2 089
御津南学区	北区御津宇垣	**	288	713	345	368
	北区御津川高	**	31	71	33	38
	北区御津北野		40	110	48	62
	北区御津国ヶ原		206	570	288	282
	北区御津河内		208	583	257	326
	北区御津中牧		57	157	74	83
	北区御津中山		72	205	104	101
	北区御津野々口		424	1 105	542	563
	北区御津吉尾		68	188	85	103
	北区御津芳谷		46	118	60	58
	<小学校区計>		1 440	3 820	1 836	1 984
五城学区	北区御津石上		29	58	27	31
	北区御津伊田		183	417	191	226
	北区御津新庄		272	667	334	333
	北区御津中畑		50	105	48	57
	北区御津平岡西		56	135	61	74
	北区御津矢知		33	82	41	41
	北区御津矢原	**	174	452	227	225
<小学校区計>		797	1 916	929	987	
建部学区	北区建部町市場		114	326	152	174
	北区建部町大田		184	485	236	249
	北区建部町桜		97	239	118	121
	北区建部町品田	**	126	317	152	165
	北区建部町建部上		184	475	226	249
	北区建部町田地子		53	120	57	63
	北区建部町富沢		133	352	172	180
	北区建部町中田		216	513	244	269
	北区建部町西原		115	279	133	146
	北区建部町宮地		106	277	135	142
<小学校区計>		1 328	3 383	1 625	1 758	
竹枝学区	北区建部町小倉		67	169	93	76
	北区建部町土師方		69	152	68	84
	北区建部町吉田		165	415	186	229
	<小学校区計>		301	736	347	389
福渡学区	北区建部町川口		230	587	287	300
	北区建部町三明寺		45	82	47	35
	北区建部町品田	**	40	98	46	52
	北区建部町下神目		105	259	117	142
	北区建部町鶴田		37	79	42	37
	北区建部町角石畝		42	67	30	37
	北区建部町角石谷		56	106	49	57
	北区建部町福渡		333	750	325	425
	北区建部町豊楽寺		5	10	5	5
	北区建部町和田南		33	72	35	37
	<小学校区計>		926	2 110	983	1 127

小学校区名 ＜北区合計＞	町名	世帯数 129 541	人口 283 150	男 136 158	女 146 992	
旭東学区	中区赤坂台	139	261	119	142	
	中区赤坂本町	144	300	125	175	
	中区赤坂南新町	111	159	87	72	
	中区網浜	133	250	120	130	
	中区門田屋敷二丁目	148	234	118	116	
	中区門田屋敷三丁目	193	415	181	234	
	中区門田屋敷四丁目	116	220	98	122	
	中区門田屋敷五丁目	14	22	10	12	
	中区門田屋敷本町	56	105	47	58	
	中区旭東町一丁目	147	273	129	144	
	中区旭東町二丁目	151	268	115	153	
	中区旭東町三丁目	111	201	89	112	
	中区小橋町二丁目	113	178	76	102	
	中区さくら住座	120	180	62	118	
	中区桜橋一丁目	62	108	59	49	
	中区桜橋二丁目	147	288	123	165	
	中区桜橋三丁目	140	287	152	135	
	中区桜橋四丁目	44	80	40	40	
	中区新京橋一丁目	119	258	116	142	
	中区新京橋二丁目	65	112	56	56	
	中区新京橋三丁目	172	318	140	178	
	中区西中島町	72	121	54	67	
	中区東中島町	125	212	102	110	
	中区東山三丁目	**	196	423	186	237
中区東山四丁目		153	312	139	173	
中区御幸町		91	155	77	78	
＜小学校区計＞		3 082	5 740	2 620	3 120	
平井学区	中区平井	804	1 672	790	882	
	中区平井一丁目	398	741	343	398	
	中区平井二丁目	237	478	244	234	
	中区平井三丁目	876	2 198	1 007	1 191	
	中区平井四丁目	407	760	360	400	
	中区平井五丁目	436	1 071	528	543	
	中区平井六丁目	471	951	441	510	
	中区平井七丁目	763	1 644	768	876	
	中区湊	**	1 167	3 183	1 550	1 633
	＜小学校区計＞		5 559	12 698	6 031	6 667
三勲学区	中区奥市	25	45	23	22	
	中区御成町	194	422	194	228	
	中区門田文化町一丁目	113	240	116	124	
	中区門田文化町二丁目	194	400	171	229	
	中区門田文化町三丁目	141	316	144	172	
	中区門田本町一丁目	129	270	117	153	
	中区門田本町二丁目	220	469	216	253	
	中区門田本町三丁目	123	257	124	133	
	中区門田本町四丁目	53	68	31	37	
	中区門田屋敷一丁目	355	786	348	438	
	中区国富	729	1 597	756	841	
	中区国富一丁目	248	562	266	296	
	中区国富二丁目	334	756	364	392	
	中区国富三丁目	187	412	189	223	
	中区国富四丁目	223	512	234	278	

小学校区名	町名		世帯数	人口	男	女
三勲学区 (続き)	中区小橋町一丁目		186	422	189	233
	中区住吉町一丁目		188	439	199	240
	中区住吉町二丁目		104	221	104	117
	中区中納言町		267	530	234	296
	中区徳吉町一丁目		57	149	61	88
	中区徳吉町二丁目		128	301	134	167
	中区東山一丁目		92	185	90	95
	中区東山二丁目		263	530	241	289
	中区古京町一丁目		247	597	278	319
	中区古京町二丁目		50	119	58	61
	中区森下町		267	576	270	306
	<小学校区計>		5 117	11 181	5 151	6 030
	宇野学区	中区穰	**	377	937	451
中区穰東町一丁目			465	1 068	518	550
中区穰東町二丁目		**	234	593	287	306
中区竹田			451	808	392	416
中区中島		**	13	18	10	8
中区西川原			1 022	2 145	1 053	1 092
中区西川原一丁目			518	981	455	526
中区浜			520	1 003	431	572
中区浜一丁目			745	1 317	632	685
中区浜二丁目			242	524	220	304
中区浜三丁目			810	1 720	769	951
中区原尾島			383	947	441	506
中区原尾島一丁目			391	991	458	533
中区原尾島二丁目			608	1 312	611	701
中区原尾島三丁目			444	893	417	476
中区原尾島四丁目			475	1 074	518	556
中区東川原			961	2 247	1 043	1 204
中区藤原西町一丁目	**	12	27	12	15	
<小学校区計>		8 671	18 605	8 718	9 887	
旭竜学区	中区今在家	**	134	224	151	73
	中区穰	**	111	233	115	118
	中区高島一丁目		258	402	169	233
	中区高島二丁目		719	1 125	463	662
	中区中島	**	506	1 157	581	576
	中区八幡		361	904	449	455
	中区八幡東町		191	406	179	227
	<小学校区計>		2 280	4 451	2 107	2 344
操南学区	中区江崎		816	2 073	991	1 082
	中区沖元	**	207	498	215	283
	中区倉田		1 312	3 184	1 557	1 627
	中区倉富	**	10	24	12	12
	中区倉益	**	42	132	69	63
	中区桑野	**	273	800	385	415
	中区藤崎	**	618	1 711	840	871
	<小学校区計>		3 278	8 422	4 069	4 353
操明学区	中区江並		1 644	4 239	2 032	2 207
	中区沖元	**	14	39	18	21
	中区桑野	**	576	1 403	696	707
	中区新築港		3	6	5	1
	中区藤崎	**	1 044	2 682	1 295	1 387

小学校区名	町名		世帯数	人口	男	女
操明学区 (続き)	<小学校区計>		3 281	8 369	4 046	4 323
富山学区	中区福泊		1 432	3 369	1 592	1 777
	中区円山		1 233	2 768	1 287	1 481
	中区湊	**	612	1 209	556	653
	中区海吉		2 147	5 189	2 494	2 695
	中区山崎	**	433	1 048	486	562
	<小学校区計>		5 857	13 583	6 415	7 168
旭操学区	中区倉富	**	734	1 833	879	954
	中区倉益	**	534	1 429	693	736
	中区湊	**	915	2 084	949	1 135
	中区山崎	**	1 323	3 235	1 538	1 697
	<小学校区計>		3 506	8 581	4 059	4 522
財田学区	中区乙多見		1 261	2 944	1 427	1 517
	中区神下		621	1 225	582	643
	中区下		630	1 691	802	889
	中区土田	**	9	19	9	10
	中区長岡	**	1 428	2 661	1 222	1 439
	中区長利		147	345	165	180
	中区米田		226	637	313	324
	<小学校区計>		4 322	9 522	4 520	5 002
竜之口学区	中区雄町	**	215	459	213	246
	中区四御神		2 021	5 004	2 354	2 650
	中区土田	**	896	2 248	1 086	1 162
	中区長岡	**	1	1	0	1
	<小学校区計>		3 133	7 712	3 653	4 059
高島学区	中区今在家	**	695	1 652	787	865
	中区雄町	**	756	1 852	882	970
	中区祇園		517	1 264	582	682
	中区国府市場		1 062	2 877	1 388	1 489
	中区清水	**	145	293	146	147
	中区賞田		241	586	266	320
	中区高島新屋敷		811	1 959	916	1 043
	中区中井		1 444	3 526	1 655	1 871
中区湯迫		186	462	213	249	
	<小学校区計>		5 857	14 471	6 835	7 636
幡多学区	中区赤田		946	2 135	1 031	1 104
	中区今谷		107	229	92	137
	中区雄町	**	120	278	128	150
	中区兼基		830	1 996	985	1 011
	中区穰東町二丁目	**	2	2	1	1
	中区沢田		233	567	262	305
	中区清水	**	483	1 221	599	622
	中区清水一丁目		319	646	310	336
	中区清水二丁目		222	542	270	272
	中区関		2 038	5 205	2 485	2 720
	中区高屋		1 190	2 764	1 343	1 421
	中区藤原		117	271	130	141
	中区藤原西町一丁目	**	413	989	463	526
中区藤原西町二丁目		290	689	334	355	
中区藤原光町一丁目		185	395	193	202	

小学校区名	町名	世帯数	人口	男	女	
幡多学区 (続き)	中区藤原光町二丁目	170	375	182	193	
	中区藤原光町三丁目	119	268	126	142	
	<小学校区計>	7 784	18 572	8 934	9 638	
<中区合計>		61 727	141 907	67 158	74 749	
古都学区	東区鉄	389	890	424	466	
	東区古都宿	306	784	378	406	
	東区古都南方	599	1 547	753	794	
	東区宍甘	427	935	468	467	
	東区藤井	385	869	418	451	
	東区矢津	68	156	63	93	
	<小学校区計>	2 174	5 181	2 504	2 677	
可知学区	東区可知一丁目	144	338	150	188	
	東区可知二丁目	343	760	314	446	
	東区可知三丁目	**	223	545	224	321
	東区可知四丁目	610	1 360	583	777	
	東区中川町	871	2 370	1 149	1 221	
	東区益野町	1 549	3 792	1 831	1 961	
	<小学校区計>	3 740	9 165	4 251	4 914	
芥子山学区	東区大多羅町	453	1 203	585	618	
	東区可知三丁目	**	145	334	161	173
	東区可知五丁目	515	1 306	621	685	
	東区西大寺中野	**	130	287	133	154
	東区西大寺松崎	1 033	2 676	1 291	1 385	
	東区広谷	946	2 419	1 148	1 271	
	東区富士見町一丁目	244	548	257	291	
	東区松新町	1 110	3 164	1 543	1 621	
	東区目黒町	636	2 091	1 032	1 059	
	<小学校区計>	5 212	14 028	6 771	7 257	
政田学区	東区君津	352	941	442	499	
	東区光津	333	870	417	453	
	東区政津	407	1 110	521	589	
	東区升田	291	768	367	401	
	<小学校区計>	1 383	3 689	1 747	1 942	
開成学区	東区金田	572	1 519	733	786	
	東区九幡	324	830	421	409	
	東区豊田	294	779	376	403	
	<小学校区計>	1 190	3 128	1 530	1 598	
西大寺南学区	東区金岡西町	707	1 910	949	961	
	東区金岡東町一丁目	**	356	877	399	478
	東区金岡東町二丁目	402	959	477	482	
	東区金岡東町三丁目	235	631	317	314	
	東区西大寺金岡	37	88	46	42	
	<小学校区計>	1 737	4 465	2 188	2 277	
西大寺学区	東区浅越	365	947	445	502	
	東区金岡東町一丁目	**	15	41	15	26
	東区西大寺	87	209	100	109	
	東区西大寺上一丁目	237	556	238	318	
	東区西大寺上二丁目	254	576	282	294	

小学校区名	町名	世帯数	人口	男	女
西大寺学区 (続き)	東区西大寺上三丁目	150	293	141	152
	東区西大寺北	68	167	89	78
	東区西大寺中一丁目	286	606	268	338
	東区西大寺中二丁目	332	724	340	384
	東区西大寺中三丁目	271	583	263	320
	東区西大寺中野	** 1 206	3 028	1 446	1 582
	東区西大寺中野本町	323	751	335	416
	東区西大寺東一丁目	104	186	122	64
	東区西大寺南一丁目	5	15	8	7
	東区西大寺南二丁目	239	490	220	270
	東区西庄	75	180	82	98
	東区吉原	122	211	88	123
	<小学校区計>	4 139	9 563	4 482	5 081
	雄神学区	東区久保	439	848	393
東区河本町		121	289	151	138
東区西大寺東二丁目		216	466	215	251
東区西大寺東三丁目		132	300	134	166
東区西隆寺		123	358	176	182
東区富崎		135	307	149	158
東区福治		141	333	146	187
<小学校区計>		1 307	2 901	1 364	1 537
豊学区	東区西大寺射越	320	803	389	414
	東区西大寺川口	250	663	331	332
	東区西大寺五明	92	248	118	130
	東区西大寺新	192	532	250	282
	東区西大寺新地	259	625	295	330
	東区西大寺浜	536	1 368	640	728
	東区西大寺門前	65	174	84	90
	東区長沼	158	452	195	257
	<小学校区計>	1 872	4 865	2 302	2 563
太伯学区	東区邑久郷	447	1 276	619	657
	東区乙子	95	263	127	136
	東区神崎町	529	1 411	663	748
	<小学校区計>	1 071	2 950	1 409	1 541
幸島学区	東区北幸田	86	261	124	137
	東区幸地崎町	67	195	93	102
	東区水門町	158	429	203	226
	東区西幸西	213	564	271	293
	東区東幸西	260	751	372	379
	東区東幸崎	65	174	87	87
	東区南水門町	102	268	130	138
	<小学校区計>	951	2 642	1 280	1 362
朝日学区	東区犬島	37	53	19	34
	東区久々井	140	363	169	194
	東区西片岡	122	345	168	177
	東区東片岡	222	556	252	304
	東区宝伝	173	432	193	239
	東区正儀	205	501	231	270
	<小学校区計>	899	2 250	1 032	1 218
大宮学区	東区上阿知	80	193	95	98

小学校区名	町 名	世帯数	人 口	男	女	
大宮学区 (続き)	東区西大寺一宮	79	205	100	105	
	東区下阿知	129	329	144	185	
	東区宿毛	254	558	266	292	
	東区千手	4	15	8	7	
	<小学校区計>	546	1 300	613	687	
浮田学区	東区草ヶ部	384	946	447	499	
	東区上道北方	256	558	272	286	
	東区谷尻	64	178	88	90	
	東区中尾	582	1 666	790	876	
	東区沼	182	488	229	259	
<小学校区計>	1 468	3 836	1 826	2 010		
城東台学区	東区城東台西一丁目	172	443	218	225	
	東区城東台西二丁目	154	385	178	207	
	東区城東台西三丁目	226	619	298	321	
	東区城東台東一丁目	211	559	276	283	
	東区城東台東二丁目	187	535	259	276	
	東区城東台南一丁目	209	668	313	355	
	東区城東台南二丁目	165	523	256	267	
<小学校区計>	1 324	3 732	1 798	1 934		
平島学区	東区浦間	**	53	118	53	65
	東区砂場		44	96	46	50
	東区西平島		82	205	100	105
	東区東平島		1 168	2 889	1 428	1 461
	東区南古都		698	1 785	865	920
<小学校区計>		2 045	5 093	2 492	2 601	
御休学区	東区浅川		246	629	287	342
	東区浦間	**	102	252	118	134
	東区西祖		94	249	120	129
	東区寺山		70	198	96	102
	東区檜原		378	885	445	440
	東区一日市		70	200	101	99
	東区矢井		50	131	64	67
	東区吉井		56	137	69	68
<小学校区計>		1 066	2 681	1 300	1 381	
角山学区	東区内ヶ原		62	154	77	77
	東区才崎		57	131	59	72
	東区竹原		279	697	338	359
	東区百枝月		111	279	134	145
	<小学校区計>		509	1 261	608	653
千種学区	東区瀬戸町大内		162	388	183	205
	東区瀬戸町鍛冶屋		118	320	152	168
	東区瀬戸町坂根		58	142	63	79
	東区瀬戸町塩納		77	220	109	111
	東区瀬戸町宗堂		101	281	138	143
	東区瀬戸町大井		76	202	99	103
	東区瀬戸町二日市		88	228	96	132
	東区瀬戸町万富		806	1 968	940	1 028
	東区瀬戸町南方		128	317	137	180
	東区瀬戸町弓削		128	291	131	160
<小学校区計>		1 742	4 357	2 048	2 309	

小学校区名	町名	世帯数	人口	男	女	
江西学区	東区瀬戸町旭ヶ丘一丁目	188	448	214	234	
	東区瀬戸町旭ヶ丘二丁目	173	464	226	238	
	東区瀬戸町旭ヶ丘三丁目	184	497	238	259	
	東区瀬戸町旭ヶ丘四丁目	134	326	148	178	
	東区瀬戸町江尻	465	1 110	545	565	
	東区瀬戸町沖	362	904	457	447	
	東区瀬戸町肩脊	133	345	153	192	
	東区瀬戸町観音寺	109	296	149	147	
	東区瀬戸町菊山	61	154	73	81	
	東区瀬戸町光明谷	244	587	296	291	
	東区瀬戸町笹岡	136	330	155	175	
	東区瀬戸町下	986	2 484	1 212	1 272	
	東区瀬戸町宿奥	53	143	69	74	
	東区瀬戸町瀬戸	739	1 657	790	867	
	東区瀬戸町寺地	252	599	265	334	
	東区瀬戸町森末	87	184	84	100	
	<小学校区計>	4 306	10 528	5 074	5 454	
	<東区合計>		38 681	97 615	46 619	50 996
福浜学区	南区新福一丁目	485	1 081	536	545	
	南区新福二丁目	218	417	208	209	
	南区洲崎一丁目	**	20	36	18	18
	南区富浜町	**	96	139	77	62
	南区豊浜町		444	871	447	424
	南区浜野一丁目		295	621	317	304
	南区浜野二丁目		570	1 242	610	632
	南区浜野三丁目		578	1 377	661	716
	南区浜野四丁目		350	769	371	398
	南区福富中一丁目		463	1 152	538	614
	南区福富中二丁目		596	1 452	708	744
	南区福富西一丁目		693	1 487	720	767
	南区福富西二丁目	**	512	1 080	520	560
	南区福富東一丁目		131	284	133	151
	南区福富東二丁目		832	1 923	943	980
	南区福成一丁目		540	1 395	691	704
	南区福成二丁目		321	714	366	348
	南区福成三丁目	**	284	640	297	343
<小学校区計>		7 428	16 680	8 161	8 519	
平福学区	南区洲崎一丁目	**	261	530	267	263
	南区洲崎二丁目		363	834	422	412
	南区洲崎三丁目		364	941	461	480
	南区富浜町	**	5	7	5	2
	南区平福一丁目		248	617	309	308
	南区平福二丁目		301	762	365	397
	南区福島一丁目		241	625	312	313
	南区福島二丁目		461	1 170	611	559
	南区福島三丁目		453	1 076	518	558
	南区福島四丁目		497	1 362	685	677
	南区福浜町		387	909	433	476
	南区福浜西町		104	174	77	97
	南区三浜町一丁目		220	538	257	281
	南区三浜町二丁目		293	668	306	362
	<小学校区計>		4 198	10 213	5 028	5 185

小学校区名	町名		世帯数	人口	男	女
芳泉学区	南区青江六丁目		14	21	13	8
	南区泉田	**	1 365	3 551	1 709	1 842
	南区当新田	**	1 370	2 803	1 348	1 455
	南区豊成		124	334	159	175
	南区豊成一丁目		766	1 595	815	780
	南区豊成二丁目		243	475	234	241
	南区豊成三丁目		912	2 091	1 059	1 032
	南区福田		3 030	7 728	3 786	3 942
	南区福富西二丁目	**	299	676	321	355
	南区福富西三丁目		371	902	432	470
	<小学校区計>		8 494	20 176	9 876	10 300
浦安学区	南区浦安西町		691	1 826	904	922
	南区浦安本町		1 414	3 389	1 661	1 728
	南区浦安南町		885	2 264	1 137	1 127
	<小学校区計>		2 990	7 479	3 702	3 777
福島学区	南区海岸通二丁目		170	443	218	225
	南区立川町		202	468	243	225
	南区築港栄町		595	1 429	709	720
	南区築港元町		48	106	55	51
	南区千鳥町		516	1 196	572	624
	南区並木町一丁目		257	523	249	274
	南区福吉町		545	1 253	623	630
	南区若葉町		509	1 127	547	580
	<小学校区計>		2 842	6 545	3 216	3 329
南輝学区	南区あけぼの町		350	842	390	452
	南区築港新町一丁目		315	722	353	369
	南区築港新町二丁目		534	1 273	610	663
	南区築港ひかり町		303	766	380	386
	南区築港緑町一丁目		324	694	330	364
	南区築港緑町二丁目		270	626	309	317
	南区築港緑町三丁目		228	604	279	325
	南区並木町二丁目		454	974	459	515
	南区南輝一丁目		417	976	482	494
	南区南輝二丁目		752	1 803	860	943
	南区南輝三丁目		370	941	439	502
	南区福成三丁目	**	2	10	5	5
	南区松浜町		306	636	320	316
	<小学校区計>		4 625	10 867	5 216	5 651
芳田学区	南区泉田	**	802	1 907	924	983
	南区下中野	**	234	516	254	262
	南区新保	**	3 173	6 836	3 453	3 383
	南区当新田	**	482	1 152	550	602
	南区万倍	**	42	117	57	60
	<小学校区計>		4 733	10 528	5 238	5 290
芳明学区	南区下中野	**	66	73	52	21
	南区新保	**	152	287	112	175
	南区当新田	**	1 353	3 111	1 559	1 552
	南区西市		2 091	4 657	2 295	2 362
	南区万倍	**	842	2 020	946	1 074
	南区米倉		386	919	467	452

小学校区名	町名		世帯数	人口	男	女
芳明学区 (続き)	<小学校区計>		4 890	11 067	5 431	5 636
甲浦学区	南区飽浦		186	501	243	258
	南区北浦		236	506	239	267
	南区郡		1 307	3 314	1 626	1 688
	南区宮浦		234	603	292	311
	<小学校区計>		1 963	4 924	2 400	2 524
小串学区	南区阿津		228	556	260	296
	南区小串		448	1 029	494	535
	<小学校区計>		676	1 585	754	831
妹尾学区	南区妹尾	**	3 414	8 392	4 005	4 387
	南区箕島	**	416	1 085	532	553
	<小学校区計>		3 830	9 477	4 537	4 940
箕島学区	南区箕島	**	1 577	4 025	1 950	2 075
	<小学校区計>		1 577	4 025	1 950	2 075
福田学区	南区大福		3 003	7 938	3 873	4 065
	南区古新田		417	1 186	586	600
	南区妹尾	**	404	1 138	588	550
	南区妹尾崎		156	428	204	224
	南区山田		440	1 220	575	645
	<小学校区計>		4 420	11 910	5 826	6 084
興除学区	南区内尾		999	2 812	1 354	1 458
	南区中畦		609	1 741	815	926
	<小学校区計>		1 608	4 553	2 169	2 384
曾根学区	南区曾根		583	1 756	856	900
	南区西畦		127	336	163	173
	<小学校区計>		710	2 092	1 019	1 073
東疇学区	南区東畦		2 847	7 589	3 636	3 953
	<小学校区計>		2 847	7 589	3 636	3 953
第一藤田学区	南区藤田	**	1 227	3 533	1 749	1 784
	<小学校区計>		1 227	3 533	1 749	1 784
第二藤田学区	南区藤田	**	2 671	6 698	3 270	3 428
	<小学校区計>		2 671	6 698	3 270	3 428
第三藤田学区	南区藤田	**	1 032	2 788	1 382	1 406
	<小学校区計>		1 032	2 788	1 382	1 406
灘崎学区	南区片岡		334	954	460	494
	南区川張		390	1 096	518	578
	南区宗津		348	1 067	509	558
	南区西高崎		775	2 219	1 067	1 152
	<小学校区計>		1 847	5 336	2 554	2 782
迫川学区	南区奥迫川		63	162	73	89
	南区迫川		632	1 636	788	848
	<小学校区計>		695	1 798	861	937

小学校区名	町 名	世帯数	人 口	男	女
七区学区	南区北七区	180	592	293	299
	南区西紅陽台一丁目	331	900	430	470
	南区西紅陽台二丁目	280	728	349	379
	南区西紅陽台三丁目	138	398	197	201
	南区西七区	337	990	479	511
	<小学校区計>	1 266	3 608	1 748	1 860
彦崎学区	南区植松	770	2 085	1 038	1 047
	南区彦崎	1 197	3 313	1 609	1 704
	<小学校区計>	1 967	5 398	2 647	2 751
<南区合計>		68 536	168 869	82 370	86 499
<市合計>		298 485	691 541	332 305	359 236

2学区以上にまたがった町(**の表示のある町丁)(行政区別50音順)(再掲)

町名	小学校区名	世帯数	人口	男	女
北区旭町	清輝, 岡南	117	210	103	107
北区今二丁目	大元, 西	336	767	384	383
北区奥田一丁目	清輝, 岡南	383	598	283	315
北区奥田本町	清輝, 岡南	624	1 014	490	524
北区北長瀬表町三丁目	西, 御南	319	674	341	333
北区京橋南町	岡山中央, 清輝	136	219	91	128
北区久米	御南, 陵南	694	1 718	854	864
北区下中野	大元, 西	1 665	3 598	1 754	1 844
北区清輝橋四丁目	清輝, 岡南	218	339	163	176
北区建部町品田	建部, 福渡	166	415	198	217
北区田中	西, 御南	2 010	4 608	2 406	2 202
北区大安寺南町一丁目	三門, 大野	374	856	418	438
北区津倉町二丁目	伊島, 三門	187	365	182	183
北区中仙道二丁目	西, 御南	481	1 176	557	619
北区西古松	鹿田, 大元	994	2 144	1 082	1 062
北区芳賀	馬屋下, 桃丘	1 245	3 387	1 567	1 820
北区平野	陵南, 吉備	3 141	8 195	3 960	4 235
北区二日市町	清輝, 岡南	208	364	182	182
北区奉還町一丁目	岡山中央, 石井	413	740	316	424
北区奉還町二丁目	岡山中央, 石井	312	551	252	299
北区奉還町三丁目	伊島, 石井	422	791	350	441
北区奉還町四丁目	伊島, 石井	545	987	434	553
北区三門東町	伊島, 三門	187	376	163	213
北区御津宇垣	御津, 御津南	393	974	476	498
北区御津川高	御津, 御津南	41	95	49	46

町名	小学校区名	世帯数	人口	男	女
北区御津矢原	御津, 五城	280	653	326	327
北区南方四丁目	岡山中央, 御野	230	346	184	162
中区今在家	旭竜, 高島	829	1 876	938	938
中区沖元	操南, 操明	221	537	233	304
中区雄町	竜之口, 高島, 幡多, 財田*	1 091	2 589	1 223	1 366
中区倉富	操南, 旭操	744	1 857	891	966
中区倉益	操南, 旭操	576	1 561	762	799
中区桑野	操南, 操明	849	2 203	1 081	1 122
中区穰	宇野, 旭竜	488	1 170	566	604
中区穰東町二丁目	宇野, 幡多	236	595	288	307
中区清水	高島, 幡多	628	1 514	745	769
中区土田	財田, 竜之口	905	2 267	1 095	1 172
中区中島	旭竜, 宇野	519	1 175	591	584
中区長岡	財田, 竜之口	1 429	2 662	1 222	1 440
中区東山三丁目	旭東, 三勲*	196	423	186	237
中区藤崎	操南, 操明	1 662	4 393	2 135	2 258
中区藤原西町一丁目	宇野, 幡多	425	1 016	475	541
中区湊	平井, 富山, 旭操	2 694	6 476	3 055	3 421
中区山崎	富山, 旭操	1 756	4 283	2 024	2 259
東区浦間	平島, 御休	155	370	171	199
東区可知三丁目	可知, 芥子山	368	879	385	494
東区金岡東町一丁目	西大寺南, 西大寺	371	918	414	504
東区西大寺中野	芥子山, 西大寺	1 336	3 315	1 579	1 736
南区泉田	芳泉, 芳田	2 167	5 458	2 633	2 825
南区下中野	芳田, 芳明	300	589	306	283

町名	小学校区名	世帯数	人口	男	女
南区新保	芳田, 芳明	3 325	7 123	3 565	3 558
南区洲崎一丁目	福浜, 平福	281	566	285	281
南区妹尾	妹尾, 福田	3 818	9 530	4 593	4 937
南区当新田	芳泉, 芳田, 芳明	3 205	7 066	3 457	3 609
南区富浜町	福浜, 平福	101	146	82	64
南区福富西二丁目	福浜, 芳泉	811	1 756	841	915
南区福成三丁目	福浜, 南輝	286	650	302	348
南区藤田	第一藤田, 第二藤田, 第三藤田	4 930	13 019	6 401	6 618
南区万倍	芳田, 芳明	884	2 137	1 003	1 134
南区箕島	妹尾, 箕島	1 993	5 110	2 482	2 628

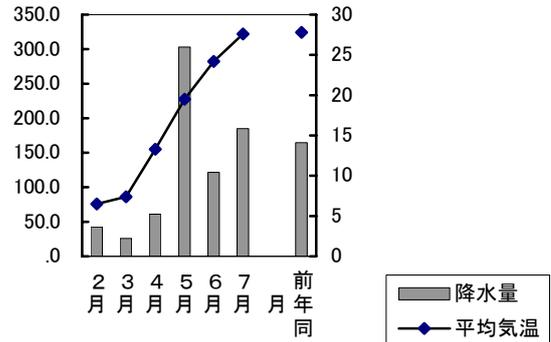
* 三黽学区の東山三丁目地内, 財田学区の雄町地内は住民登録人口なし。

6 気象

岡山観測所

単位 °C,mm,h

年 月 次	平均気温	降水量	日照時間
平成 20年	16.6	951.5	2022.2
21年	16.6	1074.0	1995.8
22年	16.7	1216.0	2096.9
23年			
2月	6.5	42.5	144.3
3月	7.4	26.0	192.3
4月	13.3	61.0	209.8
5月	19.5	303.0	172.4
6月	24.2	121.5	115.8
7月	27.6	185.0	160.4
前年同月	27.8	164.5	179.3



資料 岡山地方気象台「岡山県気象月報」

7 消費者物価指数

岡山市

平成23年6月

指数 平成17年=100

項目 (中分類)	指数	前月比(%)	前年同月比(%)
総合	100.4	-0.3	0.7
生鮮食品を除く総合	100.4	-0.3	0.7
持家の帰属家賃を除く総合	100.2	-0.4	0.7
食料	102.0	-0.6	0.2
生鮮食品 (a)	98.8	-1.8	-0.5
穀類	99.3	-0.6	-2.2
魚介類	103.0	-1.8	0.6
(うち)生鮮魚介類	94.3	-1.8	1.6
肉類	96.3	-0.2	0.8
乳卵類	104.6	1.1	2.9
野菜・海藻類	104.6	1.8	-1.7
(うち)生鮮野菜	105.0	2.8	-3.5
果物	96.3	-7.1	0.9
(うち)生鮮果物	96.9	-7.4	0.9
油脂・調味料	99.1	-2.7	-1.0
菓子類	108.4	0.1	0.2
調理食品	103.8	-0.5	1.4
飲料	92.0	-0.8	-0.2
酒類	101.4	-0.3	-0.6
外食	103.6	0.0	0.6
住居	101.4	0.0	0.6
家賃	101.0	0.0	0.7
設備修繕・維持	103.7	0.0	0.0
光熱・水道	110.8	0.6	3.4
電気	104.5	0.9	3.3
ガス	118.4	0.9	1.6
他の光熱	146.4	0.0	20.3
上下水道料	104.3	0.0	0.0
家具・家事用品	95.3	-0.7	-0.8
家庭用耐久財	85.3	-1.4	-2.4
室内装備品	93.6	-0.1	0.2
寝具類	102.6	0.0	11.4
家事雑貨	103.9	-1.3	-6.9
家事用消耗品	97.6	-0.7	2.6
家事サービス	98.9	0.0	-0.3
被服及び履物	100.6	0.6	1.9

(a)生鮮魚介, 生鮮野菜, 生鮮果物

つづき

項目 (中分類)	指数	前月比(%)	前年同月比(%)
衣料	100.4	1.2	2.4
和服	107.5	0.0	0.0
洋服	99.7	1.2	2.6
シャツ・セーター・下着類	97.6	0.1	1.5
シャツ・セーター類	101.1	-0.4	3.9
下着類	90.1	1.2	-3.7
履物類	114.6	0.0	1.5
他の被服	96.2	0.0	4.6
被服関連サービス	101.5	0.0	-1.6
保健医療	100.0	-0.6	-0.5
医薬品・健康保持用摂取品	95.8	-3.0	-2.8
保健医療用品・器具	97.0	1.7	1.3
保健医療サービス	103.3	0.0	0.2
交通・通信	99.2	-1.0	0.6
交通	98.1	-0.7	0.9
自動車等関係	101.8	-1.5	1.0
通信	93.1	0.1	-0.3
教育	83.9	0.0	0.0
授業料等	73.5	0.0	0.3
教科書・学習参考教材	108.6	0.0	0.0
補習教育	104.4	0.0	-0.4
教養娯楽	93.3	0.0	-1.4
教養娯楽用耐久財	40.8	1.7	-25.0
教養娯楽用品	103.9	-0.1	1.5
書籍・他の印刷物	102.1	0.2	0.6
教養娯楽サービス	98.7	-0.2	0.0
諸雑費	106.7	-0.3	5.4
理美容サービス	95.5	0.0	-2.2
理美容用品	95.6	-1.4	-3.4
身の回り用品	105.3	0.3	1.6
たばこ	151.3	0.0	38.6
他の諸雑費	109.3	0.0	7.3
エネルギー	113.2	-1.1	3.9
教育関係費	88.5	0.0	0.5
教養娯楽関係費	93.7	-0.2	-1.0
情報通信関係費	95.0	0.0	0.0

資料 総務省統計局「消費者物価指数月報」

8 1世帯当たり1か月間の収入と支出

岡山市
平成23年6月

単位 円

資料 総務省統計局「家計調査報告」

項目	二人以上の世帯	
	二人以上の世帯のうち勤労者世帯	二人以上の世帯のうち勤労者世帯
世帯数分布(抽出率調整)	54	64
集計世帯数	83	51
世帯人員(人)	3.12	3.37
世帯主の年齢(歳)	52.0	44.8
受取収入	...	981 285
実収入	...	616 909
経常収入	...	615 035
勤め先収入	...	574 197
世帯主収入	...	486 964
うち男	...	486 964
定期収入	...	313 476
臨時収入	...	2 257
賞与	...	171 232
世帯主の配偶者の収入	...	84 990
うち女	...	84 990
他の世帯員収入	...	2 243
事業・内職収入	...	4 486
家賃収入	...	0
他の事業収入	...	4 486
内職収入	...	0
他の経常収入	...	36 352
財産収入	...	4 352
社会保険給付金	...	32 001
仕送り	...	0
特別受取	...	1 874
贈り金	...	872
その他受取	...	1 002
実収入以外受取	...	325 872
預貯金の引出	...	275 885
保険取金	...	3 454
有価証券売却	...	0
土地家屋借入金	...	0
他の借入金	...	0
分割購入借入金	...	12 336
一括購入借入金	...	34 197
財産売却	...	0
その他	...	0
繰入金	...	38 504
支出	...	981 285
実支出	...	362 049
消費支出	290 723	258 254
食料	62 321	57 565
穀類	5 491	5 224
肉介類	5 221	3 863
魚介類	6 162	6 373
卵類	2 868	2 810
野菜・海藻	6 672	5 546
果物	1 937	1 211
油脂・調味料	3 057	2 809
菓子類	4 573	4 141
調理食	8 218	7 722
飲料	4 420	4 247
酒	3 243	2 826
外食	10 459	10 795
住居	54 948	18 698
家賃	17 536	18 135
設備修繕・維持	37 412	563
光熱・水道	16 281	15 787
電気ガス	7 222	7 037
他の光熱	5 203	5 312
上下水道	99	159
家具・家事用品	3 757	3 280
家庭用耐久財	8 161	7 045
室内装飾品	2 770	2 295
寝具	279	230
家事雑貨	195	238
家事消費品	1 738	1 451
家事サービス	2 471	2 226
その他	707	604

項目	二人以上の世帯	
	二人以上の世帯のうち勤労者世帯	二人以上の世帯のうち勤労者世帯
被服及び履物	9 788	7 792
和服	0	0
洋服	2 752	2 491
シャツ・セーター	3 378	2 114
下着	1 058	881
生地・糸類	38	5
他の被服	980	786
履物	994	851
被服関連サービス	587	664
保健医療	11 305	8 511
医薬品	2 120	1 498
健康保持用摂取品	1 272	698
保健医療用品・器具	2 335	3 192
保健医療サービス	5 579	3 123
交通・通信	37 452	42 569
交通	6 806	4 396
自動車等関係	19 183	24 674
通信	11 463	13 499
教育	16 228	18 303
授業料等	10 550	10 681
教科書・学習参考教材	450	724
補習教育	5 228	6 898
養娯楽	27 646	32 519
養娯楽用耐久財	10 044	14 571
養娯楽用品	3 694	4 105
書籍・他の印刷物	3 324	3 147
養娯楽サービス	10 583	10 696
その他の消費支出	46 594	49 464
諸雑費	17 482	17 127
こづかい(使途不明)	10 027	11 685
交際費	13 752	12 078
送り金	5 333	8 573
(再掲)教育関係費	22 542	27 615
(再掲)養娯楽関係費	33 535	36 103
(再掲)情報通信関係費	14 079	16 419
非消費支出	...	103 795
直接税	...	43 572
勤労所得税	...	23 229
個人住民税	...	15 281
他の税	...	5 061
社会保険料	...	60 048
他の非消費支出	...	175
実支出以外の支出	...	582 283
預貯	...	477 785
保険掛金	...	32 822
有価証券購入	...	932
土地家屋借入金返済	...	33 696
他の借入金返済	...	823
分割購入借入金返済	...	9 363
一括購入借入金返済	...	26 291
財産購入	...	0
繰越金	...	570
繰越純増	...	36 954
現物総額	4 914	4 966
可処分所得	...	513 114
黒字	...	254 860
金融資産純増	...	232 201
貯蓄純増	...	231 268
預貯金純増	...	201 900
保険純増	...	29 368
有価証券純購入	...	932
土地家屋借入金純減	...	33 696
他の借入金純減	...	823
分割購入借入金純減	...	- 2 973
一括購入借入金純減	...	- 7 906
財産純増	...	0
その他の純増	...	570
繰越純増	...	- 1 550
平均消費性向(%)	...	50.3
黒字率(%)	...	49.7
金融資産純増率(%)	...	45.3
平均貯蓄率(%)	...	45.1
エンゲル係数(%)	21.4	22.3

9 小学校区・年齢(一歳階級)別,男女別住民基本台帳人口

も く じ (学区50音順)

	小学校区名	掲載ページ
ア	朝 日	64～65
	足 守	50～51
	石 井	42～43
	伊 島	40～41
	出 石	42～43
	浮 田	64～65
	宇 野	54～55
行	浦 安	68～69
	大 野	42～43
	大 宮	64～65
	大 元	44～45
	岡山中央	40～41
	雄 神	62～63

	小学校区名	掲載ページ
サ	西 大 寺	62～63
	西大寺南	62～63
	財 田	58～59
	三 勲	54～55
	鹿 田	42～43
	庄 内	48～49
	城 東 台	64～65
	清 輝	44～45
	妹 尾	72～73
	操 南	56～57
	操 明	56～57
行	曾 根	74～75

カ	開 成	60～61
	可 知	60～61
	加 茂	48～49
	吉 備	50～51
	旭 操	56～57
	旭 東	54～55
	旭 竜	56～57
	芥 子 山	60～61
	蛭 明	50～51
	甲 浦	70～71
	江 西	66～67
	幸 島	64～65
	興 除	72～73
行	岡 南	44～45
	小 串	72～73
	古 都	60～61
	五 城	52～53

タ	太 伯	62～63
	高 島	58～59
	竜 之 口	58～59
	第一藤田	74～75
	第二藤田	74～75
	第三藤田	74～75
	竹 枝	52～53
	建 部	52～53
	千 種	66～67
	中 山	46～47
	津 島	40～41
	角 山	66～67
	富 山	56～57
	行	豊

	小学校区名	掲載ページ
ナ 行	灘 崎	76～77
	七 区	76～77
	南 輝	70～71
	西	44～45
	野 谷	48～49

ハ 行	迫 川	76～77
	幡 多	58～59
	東 疇	74～75
	彦 崎	76～77
	平 井	54～55
	平 島	66～67
	平 津	46～47
	平 福	68～69
	福 島	70～71
	福 田	72～73
	福 渡	52～53
	福 浜	68～69
	芳 泉	68～69
	芳 明	70～71

	小学校区名	掲載ページ
マ 行	牧 石	40～41
	政 田	60～61
	馬 屋 上	48～49
	馬 屋 下	46～47
	三 門	42～43
	箕 島	72～73
	御 津	50～51
	御 津 南	52～53
	御 南	44～45
	御 野	40～41
	御 休	66～67
桃 丘	46～47	

ヤ 行	横 井 芳 田	48～49 70～71
--------	------------	----------------

ラ 行	鯉 山 陵 南	50～51 46～47
--------	------------	----------------

市 合 計	78～79
北区合計	54～55
中区合計	58～59
東区合計	68～69
南区合計	76～77

年 齡	大元			清輝			岡南			西			御南		
	計	男	女	計	男	女	計	男	女	計	男	女	計	男	女
56	143	67	76	91	47	44	160	90	70	147	63	84	91	45	46
57	146	75	71	83	42	41	156	77	79	131	57	74	83	48	35
58	139	72	67	103	43	60	176	92	84	156	76	80	96	52	44
59	164	85	79	96	48	48	175	102	73	141	67	74	87	43	44
60	177	89	88	112	59	53	190	112	78	148	79	69	98	50	48
61	163	87	76	137	75	62	195	101	94	162	88	74	86	48	38
62	170	80	90	131	57	74	267	126	141	163	74	89	124	66	58
63	175	89	86	142	66	76	267	125	142	185	100	85	130	62	68
64	158	69	89	145	60	85	229	125	104	167	73	94	121	62	59
65	91	43	48	74	41	33	133	72	61	89	39	50	74	36	38
66	107	38	69	107	57	50	175	84	91	108	52	56	77	43	34
67	138	54	84	101	48	53	171	72	99	139	71	68	92	49	43
68	112	56	56	108	53	55	175	80	95	108	58	50	75	44	31
69	129	61	68	103	41	62	162	77	85	104	53	51	93	46	47
70	137	55	82	98	40	58	170	77	93	107	51	56	69	32	37
71	74	31	43	92	34	58	127	62	65	93	52	41	53	27	26
72	76	34	42	67	24	43	141	49	92	71	39	32	45	20	25
73	80	31	49	93	42	51	150	62	88	84	38	46	50	29	21
74	82	42	40	86	32	54	161	69	92	87	46	41	53	25	28
75	102	47	55	98	30	68	157	60	97	73	29	44	48	21	27
76	85	30	55	83	33	50	145	55	90	63	27	36	51	19	32
77	96	39	57	87	42	45	118	43	75	59	32	27	27	9	18
78	77	29	48	92	32	60	130	56	74	54	20	34	45	12	33
79	79	27	52	99	37	62	117	47	70	60	26	34	43	21	22
80	90	32	58	81	33	48	127	56	71	54	20	34	46	13	33
81	57	19	38	79	27	52	115	42	73	57	24	33	31	8	23
82	70	21	49	63	26	37	94	29	65	46	19	27	36	18	18
83	59	21	38	46	15	31	74	26	48	47	18	29	28	11	17
84	67	23	44	57	20	37	59	18	41	34	9	25	27	10	17
85	49	23	26	50	15	35	73	27	46	39	12	27	28	13	15
86	37	13	24	45	8	37	56	21	35	28	7	21	24	8	16
87	35	9	26	41	10	31	54	17	37	31	11	20	12	2	10
88	33	9	24	32	10	22	48	16	32	22	7	15	24	5	19
89	26	10	16	35	8	27	32	3	29	20	6	14	9	2	7
90	25	2	23	28	8	20	33	9	24	17	4	13	12	2	10
91	15	1	14	30	9	21	29	5	24	13	5	8	11	2	9
92	18	4	14	11	3	8	14	2	12	16	1	15	6	1	5
93	15	4	11	21	7	14	9	2	7	5	0	5	8	1	7
94	5	1	4	13	2	11	11	1	10	6	2	4	4	2	2
95	7	1	6	9	0	9	10	3	7	5	0	5	6	0	6
96	7	2	5	9	3	6	6	1	5	5	1	4	7	1	6
97	2	0	2	2	0	2	9	0	9	1	1	0	4	0	4
98	1	0	1	2	0	2	7	3	4	1	0	1	3	0	3
99	2	0	2	2	0	2	6	1	5	1	0	1	0	0	0
100	1	0	1	2	0	2	0	0	0	0	0	0	1	0	1
101	0	0	0	0	0	0	4	0	4	0	0	0	0	0	0
102	1	0	1	0	0	0	3	0	3	0	0	0	0	0	0
103	0	0	0	0	0	0	0	0	0	0	0	0	0	0	0
104	1	0	1	0	0	0	0	0	0	0	0	0	0	0	0
105	1	0	1	0	0	0	1	0	1	0	0	0	0	0	0
106	0	0	0	0	0	0	0	0	0	0	0	0	0	0	0
107	0	0	0	0	0	0	0	0	0	0	0	0	0	0	0
108	0	0	0	0	0	0	0	0	0	0	0	0	0	0	0
109	0	0	0	0	0	0	0	0	0	0	0	0	0	0	0
110～	0	0	0	0	0	0	0	0	0	0	0	0	0	0	0
15歳未満	2 914	1 486	1 428	487	250	237	1 601	821	780	3 398	1 761	1 637	2 459	1 254	1 205
15～64歳	10 898	5 411	5 487	4 439	2 229	2 210	9 834	4 992	4 842	11 489	5 715	5 774	7 878	4 003	3 875
65歳以上	2 089	812	1 277	2 046	790	1 256	3 106	1 247	1 859	1 747	780	967	1 222	532	690

年 齡	御津南			五城			建部			竹枝			福渡		
	計	男	女	計	男	女	計	男	女	計	男	女	計	男	女
総 数	3 820	1 836	1 984	1 916	929	987	3 383	1 625	1 758	736	347	389	2 110	983	1 127
0	25	12	13	7	2	5	18	12	6	3	3	0	8	3	5
1	23	17	6	6	3	3	10	4	6	4	2	2	6	3	3
2	27	19	8	12	8	4	18	9	9	5	2	3	10	4	6
3	30	15	15	11	4	7	18	14	4	5	2	3	7	3	4
4	21	11	10	5	4	1	20	10	10	6	4	2	12	4	8
5	17	7	10	9	2	7	21	8	13	5	0	5	6	3	3
6	27	15	12	8	4	4	20	14	6	6	3	3	9	4	5
7	26	11	15	12	7	5	24	13	11	3	3	0	6	6	0
8	40	27	13	13	5	8	16	10	6	3	0	3	12	6	6
9	26	12	14	15	7	8	24	12	12	9	4	5	12	5	7
10	31	15	16	13	10	3	27	10	17	4	1	3	16	9	7
11	30	18	12	14	6	8	22	10	12	7	6	1	13	10	3
12	31	14	17	17	9	8	27	13	14	6	3	3	15	6	9
13	42	22	20	13	7	6	21	14	7	7	3	4	15	6	9
14	34	19	15	17	8	9	32	12	20	6	4	2	16	7	9
15	30	14	16	13	5	8	25	12	13	5	3	2	12	6	6
16	29	15	14	14	4	10	33	17	16	4	1	3	16	6	10
17	44	22	22	22	14	8	21	10	11	5	2	3	24	9	15
18	29	15	14	21	13	8	38	22	16	5	2	3	17	12	5
19	31	16	15	13	8	5	27	18	9	8	2	6	26	13	13
20	34	18	16	19	10	9	40	22	18	5	2	3	14	6	8
21	41	22	19	20	11	9	33	12	21	8	4	4	15	9	6
22	42	14	28	16	8	8	35	24	11	8	2	6	25	13	12
23	45	23	22	18	13	5	34	18	16	6	4	2	17	8	9
24	32	15	17	15	10	5	32	14	18	7	5	2	14	6	8
25	31	16	15	14	9	5	29	12	17	8	4	4	16	12	4
26	38	22	16	18	11	7	28	13	15	10	7	3	16	8	8
27	40	20	20	13	7	6	23	13	10	7	4	3	17	5	12
28	39	22	17	20	10	10	32	21	11	5	1	4	7	4	3
29	38	18	20	16	11	5	23	13	10	9	3	6	11	5	6
30	38	22	16	12	5	7	29	15	14	7	3	4	9	6	3
31	37	20	17	13	5	8	33	21	12	4	2	2	10	7	3
32	42	20	22	11	7	4	15	4	11	4	1	3	12	8	4
33	49	26	23	14	9	5	34	19	15	13	5	8	9	6	3
34	34	13	21	16	8	8	35	20	15	8	4	4	14	9	5
35	58	30	28	15	10	5	37	25	12	10	7	3	14	5	9
36	44	24	20	29	14	15	32	17	15	10	8	2	17	8	9
37	46	29	17	26	14	12	37	15	22	13	4	9	15	5	10
38	49	25	24	27	13	14	23	10	13	9	4	5	19	11	8
39	44	15	29	16	8	8	39	21	18	5	4	1	24	12	12
40	49	25	24	19	13	6	22	18	4	7	5	2	23	14	9
41	54	26	28	20	13	7	27	17	10	6	5	1	15	10	5
42	26	15	11	20	10	10	26	11	15	5	1	4	18	13	5
43	32	19	13	20	10	10	28	17	11	7	2	5	27	7	20
44	40	19	21	18	10	8	25	11	14	9	5	4	19	11	8
45	32	14	18	21	14	7	35	12	23	6	1	5	16	10	6
46	36	17	19	13	5	8	31	13	18	6	2	4	20	8	12
47	41	18	23	21	16	5	46	25	21	12	6	6	20	12	8
48	39	23	16	27	14	13	38	17	21	11	5	6	24	12	12
49	49	28	21	17	10	7	41	21	20	10	7	3	21	12	9
50	48	23	25	21	14	7	46	27	19	8	0	8	35	17	18
51	36	12	24	28	8	20	43	18	25	8	5	3	17	9	8
52	44	18	26	24	11	13	46	23	23	5	3	2	19	8	11
53	54	27	27	22	10	12	37	17	20	7	6	1	28	14	14
54	39	18	21	31	13	18	40	18	22	13	3	10	20	11	9
55	53	30	23	21	14	7	59	28	31	12	9	3	17	11	6


年齢 総数	幸島			朝日			大宮			浮田			城東台		
	計	男	女	計	男	女	計	男	女	計	男	女	計	男	女
	2 642	1 280	1 362	2 250	1 032	1 218	1 300	613	687	3 836	1 826	2 010	3 732	1 798	1 934
0	17	10	7	2	1	1	5	4	1	46	23	23	15	4	11
1	13	9	4	6	1	5	3	2	1	32	16	16	15	8	7
2	16	6	10	10	3	7	3	2	1	45	26	19	22	9	13
3	15	6	9	7	2	5	2	1	1	52	30	22	29	14	15
4	18	11	7	13	7	6	7	6	1	38	19	19	33	18	15
5	20	12	8	7	3	4	8	3	5	55	24	31	30	10	20
6	21	11	10	10	4	6	7	2	5	53	24	29	34	22	12
7	14	5	9	13	7	6	10	4	6	41	19	22	37	17	20
8	21	10	11	12	4	8	13	4	9	49	23	26	43	23	20
9	21	13	8	15	9	6	11	4	7	51	28	23	41	22	19
10	23	14	9	12	5	7	8	2	6	43	22	21	50	23	27
11	28	17	11	20	6	14	11	5	6	46	23	23	50	33	17
12	24	11	13	10	4	6	7	3	4	44	20	24	47	26	21
13	20	11	9	20	9	11	10	5	5	50	25	25	48	23	25
14	30	21	9	18	10	8	16	5	11	37	26	11	48	22	26
15	22	8	14	18	7	11	12	3	9	31	18	13	46	20	26
16	25	13	12	13	6	7	13	8	5	33	13	20	45	24	21
17	26	12	14	14	8	6	10	7	3	42	23	19	57	32	25
18	30	17	13	18	10	8	13	4	9	32	8	24	63	39	24
19	25	12	13	17	12	5	14	6	8	32	22	10	54	30	24
20	25	13	12	14	4	10	16	11	5	34	19	15	61	28	33
21	22	12	10	21	11	10	7	4	3	30	14	16	53	26	27
22	28	16	12	13	6	7	10	1	9	25	10	15	53	28	25
23	24	12	12	23	13	10	11	8	3	35	19	16	42	19	23
24	19	13	6	22	10	12	10	6	4	38	16	22	55	18	37
25	32	15	17	27	13	14	9	5	4	26	14	12	39	20	19
26	25	19	6	16	6	10	14	10	4	46	28	18	44	23	21
27	20	11	9	19	6	13	9	7	2	30	14	16	45	20	25
28	28	11	17	11	3	8	9	7	2	35	15	20	39	18	21
29	25	15	10	19	10	9	14	9	5	39	19	20	23	8	15
30	31	17	14	8	5	3	11	5	6	36	20	16	35	15	20
31	15	8	7	13	6	7	12	7	5	41	22	19	27	14	13
32	25	11	14	16	4	12	10	7	3	60	31	29	27	11	16
33	30	18	12	30	16	14	13	7	6	63	27	36	28	17	11
34	26	15	11	26	13	13	13	9	4	71	39	32	26	8	18
35	42	16	26	22	11	11	9	3	6	70	33	37	42	21	21
36	28	19	9	27	13	14	11	8	3	80	41	39	52	23	29
37	27	12	15	20	10	10	14	6	8	78	37	41	34	19	15
38	30	17	13	22	5	17	19	11	8	68	28	40	44	22	22
39	25	10	15	18	11	7	17	8	9	73	44	29	52	21	31
40	23	12	11	18	8	10	15	8	7	71	32	39	42	19	23
41	24	12	12	27	15	12	8	4	4	52	25	27	64	31	33
42	32	17	15	20	8	12	15	9	6	63	24	39	44	17	27
43	24	10	14	20	13	7	13	7	6	50	24	26	56	21	35
44	28	15	13	20	8	12	8	3	5	48	26	22	65	30	35
45	27	9	18	17	8	9	8	4	4	50	24	26	46	19	27
46	25	13	12	23	8	15	16	9	7	41	24	17	65	29	36
47	41	20	21	14	8	6	22	8	14	35	19	16	76	36	40
48	30	17	13	16	8	8	19	10	9	47	24	23	62	27	35
49	30	11	19	18	6	12	18	11	7	43	20	23	74	37	37
50	22	9	13	23	12	11	13	9	4	32	17	15	74	35	39
51	32	16	16	22	12	10	24	13	11	34	17	17	64	30	34
52	46	25	21	33	19	14	17	11	6	37	20	17	81	35	46
53	32	13	19	33	18	15	9	5	4	33	20	13	64	30	34
54	37	17	20	30	14	16	14	4	10	43	25	18	72	29	43
55	39	22	17	34	17	17	17	10	7	45	19	26	79	43	36

年 齡	幸島			朝日			大宮			浮田			城東台		
	計	男	女	計	男	女	計	男	女	計	男	女	計	男	女
56	34	19	15	18	8	10	7	2	5	40	15	25	65	29	36
57	41	17	24	29	16	13	18	8	10	42	19	23	47	28	19
58	43	21	22	40	25	15	14	6	8	46	20	26	57	31	26
59	38	15	23	26	13	13	23	14	9	38	16	22	60	35	25
60	51	28	23	41	19	22	23	9	14	48	24	24	62	31	31
61	33	15	18	49	19	30	28	15	13	53	20	33	59	33	26
62	47	21	26	55	27	28	21	13	8	77	36	41	67	30	37
63	57	32	25	56	26	30	28	16	12	61	30	31	66	32	34
64	41	15	26	67	26	41	35	15	20	57	33	24	63	34	29
65	33	17	16	40	22	18	20	14	6	41	15	26	34	24	10
66	36	20	16	50	29	21	20	10	10	41	11	30	37	18	19
67	38	19	19	40	21	19	10	8	2	42	19	23	43	22	21
68	38	18	20	47	25	22	16	4	12	48	27	21	38	18	20
69	48	28	20	45	23	22	23	10	13	39	21	18	44	20	24
70	43	21	22	44	22	22	19	7	12	43	17	26	30	18	12
71	38	19	19	27	13	14	16	5	11	37	18	19	20	13	7
72	20	9	11	21	9	12	8	3	5	45	20	25	20	9	11
73	38	16	22	30	14	16	17	3	14	31	12	19	24	11	13
74	38	15	23	46	25	21	13	8	5	20	9	11	16	8	8
75	39	17	22	29	12	17	24	9	15	36	14	22	31	11	20
76	31	14	17	37	17	20	18	9	9	27	12	15	22	9	13
77	41	18	23	21	6	15	20	9	11	30	11	19	14	5	9
78	36	15	21	41	15	26	16	10	6	33	14	19	17	8	9
79	32	11	21	37	16	21	21	10	11	38	20	18	17	9	8
80	39	19	20	35	16	19	16	5	11	28	14	14	11	2	9
81	23	10	13	28	16	12	11	2	9	32	12	20	18	7	11
82	29	13	16	30	13	17	15	8	7	34	17	17	14	5	9
83	28	6	22	26	8	18	19	10	9	29	10	19	11	6	5
84	17	7	10	28	14	14	12	2	10	21	15	6	10	4	6
85	20	6	14	27	8	19	14	6	8	14	2	12	8	3	5
86	14	5	9	22	3	19	13	1	12	13	5	8	10	3	7
87	14	8	6	17	8	9	13	3	10	19	5	14	9	5	4
88	18	5	13	13	4	9	10	2	8	14	2	12	5	0	5
89	9	3	6	22	5	17	10	5	5	7	1	6	9	5	4
90	8	0	8	12	4	8	12	2	10	13	3	10	6	3	3
91	9	4	5	7	1	6	8	0	8	12	1	11	3	1	2
92	8	2	6	8	5	3	3	0	3	2	0	2	1	0	1
93	7	1	6	6	0	6	7	4	3	2	0	2	3	0	3
94	5	2	3	5	1	4	4	0	4	4	0	4	2	0	2
95	4	1	3	8	0	8	6	1	5	3	2	1	1	1	0
96	2	1	1	5	1	4	1	0	1	7	0	7	1	1	0
97	1	0	1	2	0	2	4	0	4	6	1	5	1	0	1
98	1	0	1	1	0	1	5	1	4	3	1	2	0	0	0
99	2	0	2	1	1	0	0	0	0	2	0	2	0	0	0
100	1	0	1	1	0	1	0	0	0	2	0	2	0	0	0
101	0	0	0	0	0	0	0	0	0	1	0	1	0	0	0
102	1	0	1	0	0	0	1	0	1	1	0	1	0	0	0
103	0	0	0	0	0	0	0	0	0	0	0	0	0	0	0
104	0	0	0	0	0	0	1	0	1	0	0	0	0	0	0
105	0	0	0	0	0	0	0	0	0	0	0	0	0	0	0
106	0	0	0	0	0	0	0	0	0	0	0	0	0	0	0
107	0	0	0	0	0	0	0	0	0	0	0	0	0	0	0
108	0	0	0	0	0	0	0	0	0	0	0	0	0	0	0
109	0	0	0	0	0	0	0	0	0	0	0	0	0	0	0
110～	0	0	0	0	0	0	0	0	0	0	0	0	0	0	0
15歳未満	301	167	134	175	75	100	121	52	69	682	348	334	542	274	268
15～64歳	1 532	763	769	1 216	580	636	733	390	343	2 334	1 147	1 187	2 660	1 275	1 385
65歳以上	809	350	459	859	377	482	446	171	275	820	331	489	530	249	281

年 齢 総 数	平 島			御 休			角 山			千 種			江 西		
	計	男	女	計	男	女	計	男	女	計	男	女	計	男	女
	5 093	2 492	2 601	2 681	1 300	1 381	1 261	608	653	4 357	2 048	2 309	10 528	5 074	5 454
0	30	17	13	25	16	9	6	4	2	28	17	11	107	51	56
1	39	17	22	20	10	10	12	5	7	28	12	16	91	51	40
2	47	30	17	20	9	11	4	2	2	19	8	11	88	45	43
3	39	26	13	30	18	12	7	7	0	27	12	15	102	51	51
4	27	14	13	22	13	9	5	4	1	26	15	11	90	49	41
5	34	16	18	25	12	13	5	3	2	21	12	9	97	52	45
6	40	22	18	34	18	16	5	1	4	26	13	13	93	52	41
7	35	17	18	32	22	10	12	6	6	26	13	13	100	45	55
8	49	23	26	27	16	11	7	6	1	23	14	9	88	48	40
9	43	30	13	31	17	14	4	1	3	39	20	19	104	47	57
10	62	31	31	26	17	9	6	4	2	43	23	20	92	53	39
11	32	18	14	26	10	16	6	4	2	37	17	20	96	47	49
12	43	26	17	22	11	11	4	2	2	32	18	14	117	67	50
13	60	32	28	16	7	9	9	6	3	45	26	19	112	61	51
14	46	27	19	17	7	10	15	10	5	45	23	22	103	60	43
15	46	21	25	23	15	8	12	7	5	38	23	15	95	52	43
16	56	37	19	23	7	16	5	3	2	40	24	16	113	57	56
17	47	24	23	19	13	6	7	6	1	47	26	21	99	54	45
18	57	34	23	22	16	6	16	6	10	34	22	12	92	42	50
19	59	25	34	20	12	8	10	4	6	41	22	19	99	58	41
20	54	32	22	17	10	7	12	5	7	48	22	26	81	54	27
21	58	24	34	26	14	12	14	8	6	52	23	29	102	54	48
22	53	25	28	24	12	12	11	3	8	48	29	19	94	52	42
23	60	30	30	28	9	19	12	8	4	45	26	19	102	54	48
24	53	28	25	21	12	9	13	4	9	47	24	23	100	49	51
25	57	32	25	33	17	16	20	10	10	44	18	26	98	51	47
26	54	36	18	33	13	20	13	8	5	43	19	24	112	57	55
27	57	27	30	32	17	15	16	12	4	60	35	25	132	67	65
28	55	28	27	42	22	20	20	11	9	32	13	19	128	59	69
29	62	32	30	24	12	12	20	10	10	32	16	16	113	57	56
30	61	31	30	49	20	29	9	5	4	37	21	16	106	45	61
31	66	36	30	31	16	15	9	3	6	38	20	18	129	58	71
32	55	32	23	31	20	11	15	10	5	39	15	24	149	88	61
33	75	39	36	31	17	14	12	7	5	47	28	19	143	66	77
34	56	21	35	33	16	17	8	1	7	48	27	21	150	85	65
35	74	40	34	36	17	19	6	3	3	59	26	33	197	105	92
36	65	33	32	63	30	33	14	6	8	54	24	30	151	78	73
37	74	31	43	42	23	19	12	9	3	57	28	29	156	74	82
38	83	46	37	37	19	18	15	8	7	42	23	19	136	63	73
39	77	36	41	41	22	19	10	2	8	46	23	23	178	96	82
40	63	38	25	38	19	19	12	9	3	54	36	18	180	89	91
41	54	23	31	35	18	17	22	10	12	47	24	23	152	81	71
42	62	32	30	30	19	11	7	4	3	48	25	23	128	58	70
43	72	38	34	29	13	16	8	5	3	43	21	22	125	63	62
44	52	28	24	21	9	12	11	5	6	42	19	23	115	58	57
45	47	21	26	21	10	11	5	3	2	45	22	23	96	38	58
46	54	23	31	20	17	3	13	6	7	48	26	22	122	71	51
47	39	19	20	26	15	11	14	4	10	59	24	35	114	46	68
48	57	32	25	23	11	12	13	6	7	55	26	29	96	48	48
49	72	34	38	29	9	20	10	4	6	56	29	27	119	51	68
50	64	29	35	23	10	13	15	6	9	47	20	27	99	51	48
51	51	21	30	25	14	11	20	11	9	48	24	24	112	53	59
52	77	44	33	29	10	19	26	12	14	59	33	26	129	64	65
53	64	22	42	33	16	17	28	16	12	53	24	29	102	50	52
54	62	26	36	27	13	14	15	9	6	43	20	23	113	55	58
55	67	30	37	27	15	12	22	10	12	65	29	36	110	51	59

年 齡	平島			御休			角山			千種			江西		
	計	男	女	計	男	女	計	男	女	計	男	女	計	男	女
56	81	39	42	29	13	16	19	7	12	69	37	32	128	71	57
57	55	31	24	31	15	16	23	16	7	44	16	28	134	60	74
58	78	37	41	39	13	26	17	9	8	55	31	24	143	79	64
59	95	39	56	41	21	20	16	13	3	46	27	19	122	47	75
60	93	50	43	30	15	15	19	7	12	46	18	28	142	64	78
61	100	48	52	35	17	18	22	11	11	81	42	39	161	74	87
62	125	58	67	56	23	33	23	14	9	82	42	40	182	76	106
63	119	52	67	58	29	29	28	9	19	88	28	60	194	91	103
64	111	61	50	52	24	28	30	15	15	87	37	50	197	94	103
65	54	31	23	26	14	12	18	9	9	62	39	23	120	50	70
66	82	48	34	40	19	21	24	10	14	59	27	32	116	51	65
67	78	30	48	43	16	27	25	12	13	73	26	47	158	69	89
68	66	32	34	38	18	20	26	15	11	69	34	35	146	75	71
69	93	45	48	39	20	19	16	10	6	69	33	36	178	97	81
70	58	24	34	43	21	22	19	7	12	73	28	45	140	61	79
71	41	24	17	30	18	12	25	12	13	47	27	20	116	56	60
72	54	25	29	28	13	15	8	4	4	39	16	23	102	50	52
73	56	23	33	27	16	11	16	5	11	62	28	34	114	53	61
74	68	38	30	36	19	17	16	5	11	65	36	29	122	56	66
75	48	20	28	43	15	28	22	11	11	61	25	36	106	53	53
76	28	11	17	24	9	15	15	4	11	46	17	29	108	38	70
77	36	15	21	31	13	18	17	8	9	60	23	37	99	45	54
78	46	15	31	33	15	18	18	6	12	62	18	44	105	57	48
79	43	24	19	26	12	14	18	12	6	51	20	31	102	41	61
80	29	12	17	24	11	13	11	4	7	69	29	40	109	44	65
81	25	1	24	18	7	11	8	3	5	46	20	26	90	36	54
82	36	13	23	15	7	8	17	7	10	32	11	21	93	34	59
83	24	9	15	20	12	8	16	2	14	44	17	27	81	29	52
84	22	9	13	22	4	18	11	4	7	38	14	24	82	32	50
85	28	11	17	20	6	14	13	2	11	47	20	27	56	26	30
86	13	5	8	9	3	6	2	0	2	27	8	19	48	19	29
87	20	6	14	14	3	11	9	3	6	27	5	22	42	10	32
88	22	4	18	17	3	14	5	1	4	33	10	23	43	14	29
89	18	2	16	8	2	6	5	1	4	17	7	10	41	11	30
90	9	2	7	8	4	4	4	2	2	16	4	12	32	6	26
91	8	1	7	10	3	7	2	1	1	24	3	21	35	8	27
92	6	1	5	2	0	2	5	1	4	8	1	7	24	3	21
93	4	0	4	6	1	5	2	1	1	8	1	7	9	2	7
94	7	4	3	5	0	5	1	0	1	7	1	6	12	3	9
95	9	5	4	4	0	4	5	1	4	3	0	3	11	3	8
96	1	0	1	3	2	1	1	0	1	2	0	2	8	1	7
97	3	1	2	1	0	1	1	0	1	5	0	5	11	2	9
98	2	0	2	2	1	1	2	0	2	7	0	7	3	0	3
99	1	0	1	2	1	1	0	0	0	0	0	0	5	0	5
100	1	0	1	0	0	0	0	0	0	2	0	2	4	1	3
101	0	0	0	3	0	3	1	0	1	2	0	2	1	0	1
102	0	0	0	0	0	0	0	0	0	1	0	1	4	1	3
103	0	0	0	0	0	0	0	0	0	0	0	0	1	0	1
104	0	0	0	0	0	0	0	0	0	1	0	1	1	0	1
105	0	0	0	0	0	0	0	0	0	0	0	0	0	0	0
106	0	0	0	0	0	0	0	0	0	0	0	0	0	0	0
107	0	0	0	0	0	0	0	0	0	0	0	0	0	0	0
108	0	0	0	0	0	0	1	0	1	0	0	0	0	0	0
109	0	0	0	0	0	0	0	0	0	0	0	0	0	0	0
110～	0	0	0	0	0	0	0	0	0	0	0	0	0	0	0
15歳未満	626	346	280	373	203	170	107	65	42	465	243	222	1 480	779	701
15～64歳	3 328	1 655	1 673	1 588	789	799	749	380	369	2 528	1 257	1 271	6 370	3 158	3 212
65歳以上	1 139	491	648	720	308	412	405	163	242	1 364	548	816	2 678	1 137	1 541

お知らせ掲示板



統計調査販売資料

資料名	単位	販売価格
岡山市統計月報(～平成21年3月)※ 1	1部	120円
岡山市の統計(平成21年版)	1部	450円
岡山市の統計(平成20年版)	1部	470円
岡山市の統計(平成19年版)	1部	500円
国勢調査結果 その1 (平成17年調査結果)	1部	330円
国勢調査結果 その2 (平成17年調査結果)	1部	290円
国勢調査結果 その3 (平成17年調査結果)	1部	250円
国勢調査結果 その1 (平成12年調査結果)	1部	220円
国勢調査結果 その2 (平成12年調査結果)	1部	110円
国勢調査結果 その3 (平成12年調査結果)	1部	120円
国勢調査結果 その4 (平成12年調査結果)	1部	230円
国勢調査結果 その1 (平成7年調査結果)	1部	710円
国勢調査結果 その2 (平成7年調査結果)	1部	1,190円
国勢調査結果 その3 (平成7年調査結果)	1部	280円
岡山市の事業所・企業 (平成18年調査結果)	1部	560円
岡山市の事業所・企業 (平成13年調査結果)	1部	240円
岡山市の商業(平成19年調査結果)	1部	150円
岡山市の商業(平成14年調査結果)	1部	130円
岡山市の工業(平成17年調査結果)	1部	320円
岡山市の工業(平成15年調査結果)	1部	150円

インターネットでも統計資料(本月報や統計書データ等)の提供を行っています。ご利用ください。

<ホームページのURL>

<http://www.city.okayama.jp/>

[category/category_00000200.html](http://www.city.okayama.jp/category/category_00000200.html)

問い合わせ先

岡山市 総務局 文書管理公開課 統計係
岡山市北区大供一丁目1番1号
電話 086-803-1000 (内線)3413,3414